



*Patronato Municipal de Deporte de Barbastro*



# MEMORIA

---

EJERCICIO

**2019**



## INDICE DE CONTENIDOS

■ 1 - ORGANIZACIÓN Y ACTIVIDAD	1
■ 2 - GESTIÓN INDIRECTA DE SERVICIOS PÚBLICOS, CONVENIOS Y OTRAS FORMAS DE COLABORACIÓN	18
■ 3 - BASES DE PRESENTACIÓN DE LAS CUENTAS	20
■ 4 - NORMAS DE RECONOCIMIENTO Y VALORACIÓN	23
■ 5 - INMOVILIZADO MATERIAL	26
1. MODELO DEL COSTE	27
2. MODELO DE LA REVALORIZACIÓN	29
■ 6 - PATRIMONIO PÚBLICO DEL SUELO	31
1. MODELO DEL COSTE	32
2. MODELO DE LA REVALORIZACIÓN	34
■ 7 - INVERSIONES INMOBILIARIAS	36
1. MODELO DEL COSTE	37
2. MODELO DE LA REVALORIZACIÓN	39
■ 8 - INMOVILIZADO INTANGIBLE	41
1. MODELO DEL COSTE	42
2. MODELO DE LA REVALORIZACIÓN	44
■ 9 - ARRENDAMIENTOS FINANCIEROS Y OTRAS OPERACIONES DE NATURALEZA SIMILAR	46
■ 10 - ACTIVOS FINANCIEROS	48
1. INFORMACIÓN RELACIONADA CON EL BALANCE: 1.A) ESTADO RESUMEN DE LA CONCILIACIÓN	49
1. INFORMACIÓN RELACIONADA CON EL BALANCE: 1.B) RECLASIFICACIÓN	51
1. INFORMACIÓN RELACIONADA CON EL BALANCE: 1.C) ACTIVOS FINANCIEROS ENTREGADOS EN GARANTÍA	53
1. INFORMACIÓN RELACIONADA CON EL BALANCE: 1.D) CORRECCIONES POR DETERIORO DE VALOR	55
2. INFORMACIÓN RELACIONADA CON LA CUENTA DEL RESULTADO ECONÓMICO- PATRIMONIAL	57
3. INFORMACIÓN SOBRE LOS RIESGOS DE TIPO DE CAMBIO Y DE TIPO DE INTERÉS: 3.A) RIESGO DE TIPO DE CAMBIO	59
3. INFORMACIÓN SOBRE LOS RIESGOS DE TIPO DE CAMBIO Y DE TIPO DE INTERÉS: 3.B) RIESGO DE TIPO DE INTERÉS	61
4. OTRA INFORMACIÓN	63
■ 11 - PASIVOS FINANCIEROS	65
1. SITUACIÓN Y MOVIMIENTOS DE LAS DEUDAS: 1.A) DEUDAS AL COSTE AMORTIZADO	66
1. SITUACIÓN Y MOVIMIENTOS DE LAS DEUDAS: 1.B) DEUDAS A VALOR RAZONABLE	68
1. SITUACIÓN Y MOVIMIENTOS DE LAS DEUDAS: 1.C) RESUMEN POR CATEGORÍAS	70
2. LÍNEAS DE CRÉDITO	72
3. INFORMACIÓN SOBRE LOS RIESGOS: 3.A) RIESGO DE TIPO DE CAMBIO	74
3. INFORMACIÓN SOBRE LOS RIESGOS: 3.B) RIESGO DE TIPO DE INTERÉS	76
4. AVALES Y OTRAS GARANTÍAS CONCEDIDAS: 4.A) AVALES CONCEDIDOS	78
4. AVALES Y OTRAS GARANTÍAS CONCEDIDAS: 4.B) AVALES EJECUTADOS	80
4. AVALES Y OTRAS GARANTÍAS CONCEDIDAS: 4.C) AVALES REINTEGRADOS	82
5. OTRA INFORMACIÓN	84
■ 12 - COBERTURAS CONTABLES	86
■ 13 - ACTIVOS CONSTRUIDOS O ADQUIRIDOS PARA OTRAS ENTIDADES Y OTRAS EXISTENCIAS	88
■ 14 - MONEDA EXTRANJERA	90
1. TRANSACCIONES LIQUIDADAS A LO LARGO DEL EJERCICIO	91
2. TRANSACCIONES VIVAS O PENDIENTES DE VENCIMIENTO A FIN DEL EJERCICIO	93
■ 15 - TRANSFERENCIAS, SUBVENCIONES Y OTROS INGRESOS Y GASTOS	95
1. TRANSFERENCIAS Y SUBVENCIONES RECIBIDAS	96
2. TRANSFERENCIAS Y SUBVENCIONES CONCEDIDAS	98
■ 16 - PROVISIONES Y CONTINGENCIAS	100
■ 17 - INFORMACIÓN SOBRE MEDIO AMBIENTE	102
1. OBLIGACIONES RECONOCIDAS EN EL EJERCICIO CON CARGO A LA POLÍTICA DE GASTO 17 "MEDIO AMBIENTE"	103
2. BENEFICIOS FISCALES POR RAZONES MEDIOAMBIENTALES EN TRIBUTOS PROPIOS	105
■ 18 - ACTIVOS EN ESTADO DE VENTA	107
■ 19 - PRESENTACIÓN POR ACTIVIDADES DE LA CUENTA DEL RESULTADO ECONÓMICO PATRIMONIAL	109
■ 20 - OPERACIONES POR ADMINISTRACIÓN DE RECURSOS POR CUENTA DE OTROS ENTES PÚBLICOS	111
1. OBLIGACIONES DERIVADAS DE LA GESTIÓN	112
2. ENTES PÚBLICOS, CUENTAS CORRIENTES EN EFECTIVO	114



## INDICE DE CONTENIDOS (Más)

3. DESARROLLO DE LA GESTIÓN: 3.A) RESUMEN	116
3. DESARROLLO DE LA GESTIÓN: 3.B) DERECHOS ANULADOS	118
3. DESARROLLO DE LA GESTIÓN: 3.C) DERECHOS CANCELADOS	120
3. DESARROLLO DE LA GESTIÓN: 3.D) DEVOLUCIONES DE INGRESOS	122
<b>■ 21 - OPERACIONES NO PRESUPUESTARIAS DE TESORERÍA</b>	<b>124</b>
1. ESTADO DE DEUDORES NO PRESUPUESTARIOS	125
2. ESTADO DE ACREEDORES NO PRESUPUESTARIOS	127
3. ESTADO DE PARTIDAS PENDIENTES DE APLICACIÓN: 3.A) COBROS PENDIENTES DE APLICACIÓN	129
3. ESTADO DE PARTIDAS PENDIENTES DE APLICACIÓN: 3.B) PAGOS PENDIENTES DE APLICACIÓN	131
<b>■ 22 - CONTRATACIÓN ADMINISTRATIVA. PROCEDIMIENTOS DE ADJUDICACIÓN</b>	<b>133</b>
<b>■ 23 - VALORES RECIBIDOS EN DEPÓSITO</b>	<b>135</b>
<b>■ 24 - INFORMACIÓN PRESUPUESTARIA</b>	<b>137</b>
1. EJERCICIO CORRIENTE: 1.A) MODIFICACIONES DE CRÉDITO	138
1. EJERCICIO CORRIENTE: 1.B) REMANENTE DE CRÉDITO	140
1. DERECHOS ANULADOS	144
1. EJERCICIO CORRIENTE: 1.2. DERECHOS CANCELADOS	146
1. EJERCICIO CORRIENTE: 1.3. RECAUDACIÓN NETA	148
1. EJERCICIO CORRIENTE: 1.B) DEVOLUCIONES DE INGRESOS	150
1. EJERCICIO CORRIENTE: 1.C) COMPROMISOS DE INGRESOS	152
2. EJERCICIOS CERRADOS: 2.1. PRESUPUESTO DE GASTOS. OBLIGACIONES DE PRESUPUESTOS CERRADOS	154
2. EJERCICIOS CERRADOS: 2.A) DERECHOS PENDIENTES DE COBRO TOTALES	156
2. EJERCICIOS CERRADOS: 2.B) DERECHOS ANULADOS	158
2. EJERCICIOS CERRADOS: 2.C) DERECHOS CANCELADOS	160
2. EJERCICIOS CERRADOS: 2.3. PRESUPUESTO DE INGRESOS. VARIACIÓN DE RESULTADOS PRESUPUESTARIOS DE EJERCICIOS ANTERIORES	162
3. EJERCICIOS POSTERIORES: 3.1. COMPROMISOS DE GASTO CON CARGO A PRESUPUESTOS DE EJERCICIOS POSTERIORES	164
3. EJERCICIOS POSTERIORES: 3.2. COMPROMISOS DE INGRESO CON CARGO A PRESUPUESTOS DE EJERCICIOS POSTERIORES	166
4. EJECUCIÓN DE PROYECTOS DE GASTOS: 4.1. RESUMEN DE EJECUCIÓN	168
4. EJECUCIÓN DE PROYECTOS DE GASTOS: 4.2. ANUALIDADES PENDIENTES	170
5. GASTOS CON FINANCIACIÓN AFECTADA	172
6. ESTADO DEL REMANENTE DE TESORERÍA	174
7. ACREEDORES POR OPERACIONES DEVENGADAS	176
<b>■ 25 - INDICADORES FINANCIEROS, PATRIMONIALES Y PRESUPUESTARIOS</b>	<b>178</b>
1. INDICADORES FINANCIEROS Y PATRIMONIALES	179
2. INDICADORES PRESUPUESTARIOS	182
<b>■ 26 - INFORMACIÓN SOBRE EL COSTE DE LAS ACTIVIDADES</b>	<b>209</b>
1. RESUMEN GENERAL DE COSTES DE LA ENTIDAD	210
2. RESUMEN DEL COSTE POR ELEMENTOS DE LAS ACTIVIDADES	212
3. RESUMEN DE COSTES POR ACTIVIDAD	214
4. RESUMEN RELACIONANDO COSTES E INGRESOS DE LAS ACTIVIDADES	216
<b>■ 27 - INDICADORES DE GESTIÓN</b>	<b>218</b>
<b>■ 28 - HECHOS POSTERIORES AL CIERRE</b>	<b>220</b>
<b>■ 29 - ASPECTOS DERIVADOS DE LA TRANSICIÓN A LAS NUEVAS NORMAS CONTABLES</b>	<b>222</b>
1.Estado de conciliación	223
2.Datos incluidos en la cuentas del ejercicio 2014: 2.1-Balance	225
2.Datos incluidos en la cuentas del ejercicio 2014: 2.2-Cuenta de Resultado	226
2.Datos incluidos en la cuentas del ejercicio 2014: 2.3-Remanente de Tesorería	227
3.Ajustes realizados por disposición transitoria	228
<b>■ 30 - ESTADO DE CONCILIACIÓN BANCARIA</b>	<b>228</b>
<b>■ 31 - BALANCE DE COMPROBACIÓN</b>	<b>230</b>



## Cuenta General del Ejercicio 2019

### *1 - ORGANIZACIÓN Y ACTIVIDAD*





## 1.1- DATOS SOCIOECONÓMICOS

No constan datos para este apartado,



## **1.2- NORMA DE CREACIÓN DE LA ENTIDAD**

No constan datos para este apartado.



### **1.3- ACTIVIDAD PRINCIPAL DE LA ENTIDAD**

Administración, programación y promoción de las instalaciones, actividades, iniciativas y servicios relacionados con la práctica deportiva de la población.

## 1.4- FUENTES DE INGRESOS

La financiación de los gastos de esta entidad y su importancia en relación con la financiación total del ejercicio es la siguiente:

Nombre	Porcentaje
CAPITULO III TASAS, PRECIOS PUBLICOS Y OTROS	28,15%
CAPITULO IV TRANSFERENCIAS CORRIENTES	71,26%
CAPITULO V INGRESOS PATRIMONIALES	0,59%

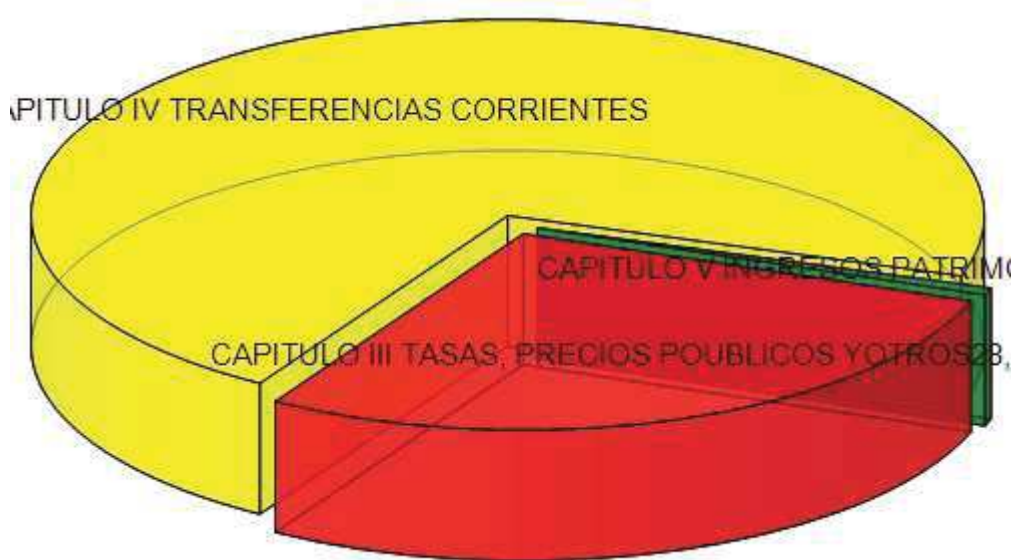


Ilustración - Fuentes de Financiación

Los ingresos liquidados del ejercicio presupuestario de 2019, del Patronato Municipal de Deportes de Barbastro, son los siguientes:

CONCEPTO	Importe	% representativo
INGRESOS DIRECTOS	1.025.462,06€	100,00%
INGRESOS CAPITAL	0,00 €	0,00%
TOTAL	1.025.462,06 €	

El detalle de los ingresos corrientes por capítulos presupuestarios es el siguiente:

CONCEPTO	Importe	% representativo
I. IMPUESTOS DIRECTOS	0,00 €	--
II- IMPUESTOS INDIRECTOS	0,00 €	--
III.- TASAS Y OTROS	288.649,89€	28,15%
IV.- TRANSFERENCIAS CORRIENTES	730.802,17€	71,26%
V.- INGRESOS PATRIMONIALES	6.010,00 €	0,59%
VI.- ENAJENACION DE INVERSIONES REALES	0,00 €	--
VII.- TRANSFERENCIA DE CAPITAL	0,00 €	--
VIII.- ACTIVOS FINANCIEROS	0,00 €	--
IX.- PASIVOS FINANCIEROS	0,00 €	--
TOTAL	1.025.462,06€	100,00%



## **1.5- CONSIDERACIÓN FISCAL DE LA ENTIDAD**

No constan datos para este apartado.



## 1.6- ESTRUCTURA ORGANIZATIVA BÁSICA

### 1.6.A) ESTRUCTURA ORGANIZATIVA A NIVEL POLITICO

#### PP

Nombre / Cargo	Fecha posesión	Observaciones
OLIVERA BARDAJI, LUIS ESTEBAN (Presidente Patronato Municipal de Deportes, Dto. 2019-1208. de fecha 31 julio 2019)	31/07/2019	Hacer constar que hasta el 14 de junio de 2019, fecha cambio por elecciones municipales; el Presidente del Patronato era D. Sergio Lozano Pallaruelo. PSOE. DNI nº 73.210.320D. D. Luis Esteban Olivera Bardaji, renunció como Concejel y como Presidente del Patronato Municipal de Deportes , Nov.2019



## **ESTRUCTURA POLITICA DEL PATRONATO MUNICIPAL DE DEPORTES**

El Patronato Municipal de Deportes es un Organismo autónomo administrativo dependiente del Ayuntamiento de Barbastro, que desarrolla sus competencias en virtud de los Estatutos aprobados por el Pleno de este Ayuntamiento, en sesión de fecha 24 de Abril de 1991, y publicados en el Boletín Oficial de la Provincia, de fecha 14 de junio de 1991.

El gobierno y la administración del Patronato Municipal de Deportes están a cargo de la JUNTA RECTORA, cuyos miembros pueden constituirse en comisiones informativas que traten temas específicos.

La Junta Rectora, de acuerdo con los Estatutos, asume el gobierno y gestión superior del Patronato Municipal de Deportes y está integrada por los siguientes miembros:

Presidente: El alcalde o concejal en quien delegue

Vicepresidente: Un integrante de la Junta Rectora elegido por votación de los miembros de la misma.

Vocales:

Un representante por cada uno de los grupos municipales.

Cinco representantes de las asociaciones deportivas de la ciudad inscritas en el Registro Municipal de Asociaciones.

Tres representantes de los centros de enseñanza.

La COMPOSICIÓN de la Junta Rectora, tras las elecciones municipales celebradas en Mayo de 2019, es como sigue:

Presidente	PP	D. Luis Esteban Olivera Bardají
Vocal	PP	D. Nicolás Fronda García
Vocal	PSOE	D. Sergio Lozano Pallaruelo
Vocal	C's	D. Francisco Javier Gómez Pardina
Vocal	CB	D. Miguel Giral Sanmartín
Vocal	PAR	D. Sergio Oncins Ballarín
Vocal	Barbastro en común	D. Luis Salamero Casado
Vocal	VOX	D. José Antonio Mairal Gacés
Vocal	Centros docentes	D. José Miguel Toledano Sanz
Vocal	Centros docentes	D. Antonio Nasarre Nasarre
Vocal	Asociaciones - clubs	D. José Antonio Torres Brun
Vocal	Asociaciones - clubs	D. Pedro Solana Murillo
Vocal	Asociaciones - clubs	D. Faustino Díaz Baniela
Vocal	Asociaciones - clubs	D. José Antonio Lamora Minchot



Técnicos y asesores: D<sup>a</sup> Eva Lopez Torres

Corresponde a la Junta Rectora las COMPETENCIAS siguientes:

Proponer los planes generales y programas anuales y trimestrales de actuación que habrán de ser aprobados por el Pleno de la Corporación.

Representar los intereses del Patronato, instalaciones, centros de interés deportivo y similares, en el ámbito de su actuación.

Realizar y autorizar toda clase de actos y contratos en el ámbito de su actuación.

Abrir y cancelar toda clase de cuentas corrientes y de ahorro en cualquier establecimiento.

Proponer al Pleno o Comisión Municipal de Gobierno del Ayuntamiento la interposición de toda clase de reclamaciones y acciones ante las autoridades administrativas, gubernativas y judiciales, dentro del ámbito de su actuación.

Someter a la aprobación del Ayuntamiento en Pleno las plantillas del personal, tanto técnico como administrativo a propuesta de la Presidencia.

Aprobar la memoria de actividades y gestión realizada durante el año para su ratificación por el Ayuntamiento Pleno.

Aprobar la propuesta del presupuesto del Patronato para su aprobación por el Pleno.

Cualesquiera otras que el Ayuntamiento le atribuya por acuerdo plenario.

El PRESIDENTE nato del Patronato Municipal de Deportes y de todos sus órganos colegiados es el Alcalde del Ayuntamiento de Barbastro.

Las ATRIBUCIONES del Presidente son:

Representación legal del Patronato ante toda clase de autoridades y organismos.

Convocar, presidir, suspender y levantar las reuniones de la Junta del Patronato.

Ejecutar y hacer cumplir los acuerdos de la Junta.

Ordenar todos los pagos que tengan consignación expresa en el presupuesto o deriven de acuerdos adoptados por la Junta Rectora.

Aprobar los gastos cuyo importe no exceda del 5 por 100 anual y, si fuese superior, someterlos a la aprobación del Ayuntamiento.

Confeccionar el proyecto de presupuesto para su aprobación por la Junta.

Elaborar el proyecto de plantilla de todo el personal.

Organizar, programar y dirigir las actividades y servicios aprobados por la Junta, vigilando la perfecta ejecución de los mismos.

Cualesquiera otras que no correspondan a la Junta.

Al VICEPRESIDENTE le corresponde sustituir al Presidente en caso de ausencia, vacante o enfermedad, así como el ejercicio de las funciones que le delegue el presidente.

COMISIONES INFORMATIVAS.-

Como se ha dicho anteriormente la Junta Rectora puede acordar la creación de comisiones informativas integradas por dos representantes de los vocales concejales, un representante de las asociaciones deportivas y un representante de los centros de enseñanza, que tendrán por objeto el estudio uniforme o dictamen de los asuntos competencia de la Junta, así como aquellos asuntos que el presidente les remita de su competencia.

Las Comisiones constituidas actualmente se reúnen bajo la convocatoria del Presidente y en ella están representadas las asociaciones y clubs que utilizan habitualmente las diferentes instalaciones deportivas:

Comisión mixta Campo Municipal de Deportes

Comisión mixta Pabellón Polideportivo Angel Orús y La Merced

Comisión mixta del Pabellón Polideportivo de Centro Escolar La Merced



Comisión mixta de la Piscina Cubierta Climatizada  
Comisión mixta de la Piscina al Aire Libre

#### LA TUTELA DEL AYUNTAMIENTO.-

La función tuitiva del Patronato Municipal de Deportes la ejerce el Ayuntamiento de Barbastro, debiendo abarcar la aprobación de:

El plan de actuación de la fundación y sus posibles modificaciones.

La plantilla del personal y sus retribuciones.

Los convenios colectivos de trabajo.

Los presupuestos de la Fundación, cuya formación deberá ajustarse a lo dispuesto en la Ley de Haciendas Locales.

Las cuentas anuales.

La enajenación, cesión o gravamen de bienes inmuebles, siempre que no constituya la simple realización de la finalidad específica señalada a la Fundación.

La determinación de los actos de gestión.

La apelación al crédito público y la emisión de obligaciones.

El conocimiento de los asuntos que se incluyen en el Orden del día de las reuniones de la Junta Rectora, los acuerdos de la Junta Rectora (que se comunicarán a la Alcaldía a los seis días hábiles al de celebración de la sesión en que se adoptaron), la ejecución y cumplimiento de los acuerdos de la Junta, todos los pagos que tengan consignación expresa en el presupuesto o deriven de acuerdos adoptados por la Junta Rectora a través de los arqueos mensuales; y el balance de comprobación correspondiente a cada trimestre natural y que deberá ser elevado a la Comisión Municipal de Gobierno al mes siguiente al de la terminación de cada uno de dichos períodos.

### ESTRUCTURA ADMINISTRATIVA DEL PATRONATO MUNICIPAL DE DEPORTES

Secretario el del Excmo. Ayuntamiento, D. Ismael Ania Lahuerta;

Secretario Delegado de la Junta Rectora: D<sup>a</sup> Eva Lopez Torres.

Interventor: el del Excmo. Ayuntamiento, D. Manuel Carlos Murillo Playan.

Tesorera: el del Excmo. Ayuntamiento, D<sup>a</sup> María Tomás Aguila.

El Patronato Municipal de Deportes está encuadrado dentro de la organización del Ayuntamiento de Barbastro dentro de la Unidad de Cultura, Juventud, Educación, Deportes y Festejos.

Dispone de una plantilla de personal laboral de 12 trabajadores.

Una plaza de Director, perteneciente al Subgrupo A2, Nivel 20.

Dos plazas de Administrativo, Grupo C1

Dos plazas de Oficial 1<sup>a</sup> Operario de Servicios Múltiples, Grupo C2, Nivel 16.

Una plaza de Auxiliar Administrativo, Grupo C2, Nivel 15.

Seis plazas de Oficial 2<sup>a</sup> Operario Servicios Múltiples, Grupo C2, Nivel 15, cuatro de las cuales de carácter temporal.

#### PLANTILLA

1	Técnico	Contrato relevo 75%
		Contrato laboral 25%



2	Administrativos	Libre
	Administrativos	Libre
1	Auxiliar Administrativo	Personal laboral fijo
2	Oficial 1ª	Contrato relevo 75%
		Contrato laboral 25%
	Oficial 1ª	Personal laboral interino
6	Oficial 2ª	Personal laboral fijo (Reducc. Jornada 50%)
		Personal laboral interino 50%
	Oficial 2ª	Personal laboral fijo
	Oficial 2ª	Personal laboral fijo
	Oficial 2ª	Personal laboral interino
	Oficial 2ª	Personal laboral interino
	Oficial 2ª	Personal laboral interino

Desde el 1 de diciembre de 2019, el auxiliar administrativa esta adscrita a una plaza de administrativo.

#### Descripción funcional:

El Director Técnico tiene bajo su responsabilidad las actividades relacionadas con la ejecución de los acuerdos de la Junta Rectora del PMDB, así como las actividades relacionadas con la dirección técnica y con la estructura organizativa y de funcionamiento general del Servicio.

Los oficiales de 1ª y 2ª de servicios múltiples (Pabellón Polideportivo Angel Orus, Piscina Cubierta Climatizada, Campo Municipal de Deportes, Pabellón Polideportivo La Merced y Piscina Aire Libre) tienen encomendadas funciones de mantenimiento de instalaciones y equipamiento, refuerzo en tareas de atención al público, limpieza y en el control de accesos y uso de espacios deportivos.

Los oficiales 2ª de servicios múltiples (Control Piscina Cubierta Climatizada y Piscina Aire Libre) tienen encomendadas funciones de atención e información al público, procesos de inscripción en actividades y reserva de instalaciones, control de accesos y espacios deportivos, así como tareas de refuerzo de mantenimiento y limpieza de dependencias.



El Auxiliar Administrativo tiene encomendadas tareas relacionadas con la contabilidad y funciones administrativas de carácter general, así como labores de refuerzo en atención al público.



## 1.6.B) ESTRUCTURA ORGANIZATIVA A NIVEL ADMINISTRATIVO

Nombre / Cargo	Fecha posesión	Observaciones
OLIVERA BARDAJI, LUIS ESTEBAN (EL PRESIDENTE DEL P.M.D.B)	31/07/2019	Hacer constar que hasta el 14 de junio de 2019, fecha cambio por elecciones municipales; el Presidente del Patronato era D. Sergio Lozano Pallaruelo. PSOE. DNI nº 73.210.320D. D. Luis Esteban Olivera Bardaji, renunció como Concejal y como Presidente del Patronato Municipal de Deportes , Nov.2019
MURILLO PLAYAN, MANUEL CARLOS (INTERVENTOR/A)	15/05/2019	
TOMAS AGUILA, MARIA (EL TESORERO)	15/11/2019	
ANIA LAHUERTA, ISMAEL (EL SECRETARIO)	01/10/2019	



## 1.7- PLANTILLA MEDIA DE EMPLEADOS

EMPLEADOS PÚBLICOS		Nº MEDIO DE EMPLEADOS DURANTE EL EJERCICIO	Nº DE EMPLEADOS A 31/12
Total personal	Personal Funcionario	0,00	0,00
	Personal Laboral	0,00	11,00
	Personal Eventual	0,00	0,00
Totales		0,00	11,00



## **1.8- IDENTIFICACIÓN DE LA ENTIDAD O ENTIDADES PROPIETARIAS**

No constan datos para este apartado.



## **1.9- IDENTIFICACIÓN DE LAS ENTIDADES DEL GRUPO, MULTIGRUPO Y ASOCIADAS DE LAS QUE FORMA PARTE LA ENTIDAD CONTABLE**

No constan datos para este apartado.



## Cuenta General del Ejercicio 2019

### *2 - GESTIÓN INDIRECTA DE SERVICIOS PÚBLICOS, CONVENIOS Y OTRAS FORMAS DE COLABORACIÓN*





## **2 - GESTION INDIRECTA DE SERVICIOS PUBLICOS, CONVENIOS Y OTRAS FORMAS DE COLABORACION**

No procede.



## Cuenta General del Ejercicio 2019

### *3 - BASES DE PRESENTACIÓN DE LAS CUENTAS*



### 3 - BASES DE PRESENTACION DE LAS CUENTAS

Se han aplicado los principios contables incluidos en la Instrucción del modelo normal de la contabilidad local, con el objetivo de que la Cuenta anual del Patronato Municipal de Deportes de Barbastro se presente con claridad, y pueda expresar la imagen fiel del patrimonio, la situación financiera, la ejecución del Presupuesto y los Resultados de la Entidad.

La contabilidad del Patronato se ha desarrollado aplicando los siguientes principios contables:

Principios de entidad contable, de gestión continuada, de uniformidad, y de importancia relativa.

Principio de registro (los hechos contables se han registrado en el oportuno orden cronológico, garantizándose la coherencia interna de la información).

Principio de prudencia. Los gastos se han contabilizado desde que se tiene conocimiento de ellos. No obstante, de acuerdo con la normativa presupuestaria vigente, estos gastos contabilizados, pero no efectivamente realizados, no tienen incidencia presupuestaria, pero si han repercutido en el cálculo del Resultado económico-patrimonial.

Principio de devengo. Corriente real de bienes y servicios que los mismos representan, y no en el momento en que se produzca la corriente monetaria o financiera derivada de aquellos.

Los gastos e ingresos que surgen de la ejecución del Presupuesto municipal se han contabilizado cuando, de acuerdo con el procedimiento establecido en cada caso, se han dictado los correspondientes actos administrativos.

Principio de imputación de la transacción. La imputación de las operaciones que se han aplicado al Presupuesto de gastos e ingresos se ha efectuado cumpliendo con el siguiente criterio:

Los gastos e ingresos presupuestarios se imputarán de acuerdo con su naturaleza económica y, en el caso de los gastos, además, de acuerdo con la finalidad que con ellos se pretende conseguir y atendiendo al órgano encargado de su gestión.

Las obligaciones presupuestarias derivadas de adquisiciones, obras, servicios, prestaciones o gastos en general se imputarán al Presupuesto del ejercicio en que se realicen y con cargo a los créditos presupuestarios de dicho ejercicio; los derechos se imputarán al Presupuesto del ejercicio en que se reconozcan o liquiden.

Principio del precio de adquisición. Los bienes, derechos y obligaciones figuran por su precio de adquisición o coste de producción (este principio del precio de adquisición debe respetarse siempre, salvo cuando se autoricen, por disposición legal, rectificaciones al mismo; en este caso deberá facilitarse cumplida información).

Principio de correlación de ingresos y gastos. El resultado económico-patrimonial del ejercicio esta constituido por la diferencia entre los ingresos y los gastos económicos realizados en dicho período, representando el ahorro bruto, positivo o negativo.

Principio de no-compensación. Se valoran separadamente los elementos integrantes de las distintas partidas del activo y del pasivo.

Principio de desafectación. Con carácter general, los ingresos de carácter presupuestario se han destinado a financiar la totalidad de los gastos de dicha naturaleza, sin que exista relación directa entre unos y otros. En



los casos de gastos de inversión financiados con ingresos presupuestarios específicos a ellos afectados el sistema contable queda reflejada esta circunstancia en la contabilidad para permitir su seguimiento.

La Información es plenamente comparable con la del ejercicio anterior y no han existido cambios en los criterios de contabilización.



## Cuenta General del Ejercicio 2019

### *4 - NORMAS DE RECONOCIMIENTO Y VALORACIÓN*



## 4 - NORMAS DE RECONOCIMIENTO Y VALORACION

Se indicarán los criterios contables aplicados en relación con las siguientes partidas:

- 1.- Inmovilizado material: indicando los criterios sobre amortización, correcciones valorativas por deterioro y reversión de las mismas, capitalización de gastos financieros, costes de ampliación, modernización y mejoras, costes de gran reparación o inspección general, costes de desmantelamiento del activo y restauración de su emplazamiento, y los criterios sobre la determinación del coste de los trabajos efectuados por la entidad para su inmovilizado material. Se indicará el modelo de valoración posterior utilizado para cada clase de inmovilizado, bien sea el del coste o el de la revalorización.
- 2.- Patrimonio público del suelo: especificando para los terrenos, construcciones y demás bienes y derechos integrantes de este patrimonio los criterios señalados en el apartado 1 anterior.
- 3.- Inversiones Inmobiliarias: señalando el criterio para calificar los terrenos y construcciones como inversiones inmobiliarias, especificando para éstas los criterios señalados en el apartado 1 anterior.
- 4.- Inmovilizado intangible: indicando los criterios utilizados de capitalización o activación, amortización y correcciones valorativas por deterioro. Justificación de las circunstancias que han llevado a calificar como indefinida la vida útil de un inmovilizado intangible. Se indicará el criterio de valoración posterior utilizado para cada clase de inmovilizado, bien sea el del coste o el de revalorización.
- 5.- Arrendamientos: indicando los criterios de contabilización de los contratos de arrendamiento financiero y otras operaciones de naturaleza similar.
- 6.- Permutas: indicando el criterio seguido y la justificación de su aplicación, en particular, las circunstancias que han llevado a considerar una permuta como de activos no similares desde un punto de vista funcional o vida útil.
- 7.- Activos y pasivos financieros, indicando:
  - A) criterios empleados para la calificación y valoración de las diferencias categorías de activos financieros y pasivos financieros, así como para el reconocimiento de cambios de valor razonables.
  - b) Para los activos financieros:
    - la naturaleza de los clasificados inicialmente como a valor razonable con cambios en la cuenta del resultado económico patrimonial, así como los criterios aplicados en dicha clasificación y una explicación de cómo la entidad ha cumplido los requerimientos señalados en la norma de registro y valoración relativa a activos financieros.
    - los criterios aplicados para determinar la existencia de evidencia objetiva de deterioro, así como de registro de la corrección de valor y su reversión y la baja definitiva de activos financieros deteriorados. En particular, se destacarán los criterios utilizados para calcular las correcciones valorativas de los deudores por operaciones de gestión y otras cuentas a cobrar. Asimismo, se indicarán los criterios contables aplicados a los activos financieros cuyas condiciones hayan sido renegociadas y que, de otro modo, estarían vencidos o deteriorados.
  - c) Criterios empleados para el registro de la baja de activos financieros y pasivos financieros.
  - d) contratos de garantías financieras; indicando el criterio seguido tanto en la valoración inicial como posterior, así como, en su caso, para la dotación de provisiones por garantías clasificadas como dudosas.
  - e) Inversiones en entidades del grupo, multigrupo y asociadas; se informará sobre el criterio aplicado para registrar las correcciones valorativas por deterioro.
  - f) Los criterios empleados en la determinación de los ingresos o gastos procedentes de las distintas categorías de instrumentos financieros; intereses, primas o descuentos, dividendos, etc.
- 8.- Coberturas contables; indicando los criterios de valoración del instrumento de cobertura y de la partida cubierta, distinguiendo entre coberturas de activos o pasivos reconocidos, compromisos en firme y transacciones previstas, así como los criterios de valoración aplicados para el registro de la interrupción de la cobertura.
- 9.- Existencias; indicando los criterios de valoración y, en particular, los seguidos sobre correcciones valorativas.

- 10.- Activos contruidos o adquiridos para otras entidades; indicando los criterios de reconocimiento de los ingresos y gastos derivados del contrato o acuerdo de construcción o adquisición, y en su caso, el método utilizado para determinar el grado de avance o realización y se informará en el caso de que no se hubiese podido aplicar dicho método.
- 11.- Transacciones en moneda extranjera; indicando los criterios de valoración de saldos en moneda distinta del euro, y el procedimiento empleado para calcular el tipo de cambio en euros de elementos patrimoniales que, en la actualidad o en su origen, hubiesen sido expresados en moneda distinta del euro.
- 12.- Ingresos y gastos; indicando los criterios generales aplicados.
- 13.- Provisiones y contingencias: indicando el criterio de valoración así como, en su caso, el tratamiento de las compensaciones a recibir d un tercero. En particular, en relación con las provisione, deberá realizarse una descripción de los métodos de estimación y cálculo de cada uno de los riesgos.
- 14.- Transferencias y subvenciones, indicando el criterio empleado para su clasificación y, en su caso, su imputación a resultados.
- 15.- Actividades conjuntas; indicando los criterios seguidos por la entidad para integrar en sus cuentas anuales los saldos correspondientes a la actividad conjunta en que participe.
- 16.- Activos en estado de venta: se indicarán los criterios seguidos para calificar y valorar dichos activos. Opcionalmente, esta información podrá incluirse en aquellas notas de la Memoria que correspondan a los elementos patrimoniales afectados.



## Cuenta General del Ejercicio 2019

### *5 - INMOVILIZADO MATERIAL*





*5 - INMOVILIZADO MATERIAL*

1. MODELO DEL COSTE



## 5. INMOVILIZADO MATERIAL

### 5.1. MODELO DEL COSTE

PARTIDA BALANCE	SALDO INICIAL	ENTRADAS	AUMENTOS POR TRASPASOS DE OTRAS PARTIDAS	SALIDAS	DISMINUCIONES POR TRASPASOS A OTRAS PARTIDAS	CORRECCIONES VALORATIVAS NETAS POR DETERIORO DEL EJERCICIO	AMORTIZACIÓN DEL EJERCICIO	SALDO FINAL
1. Terrenos	0,00	0,00	0,00	0,00	0,00	0,00	0,00	0,00
2. Construcciones	0,00	0,00	0,00	0,00	0,00	0,00	0,00	0,00
3. Infraestructuras	0,00	0,00	0,00	0,00	0,00	0,00	0,00	0,00
4. Bienes del patrimonio histórico	0,00	0,00	0,00	0,00	0,00	0,00	0,00	0,00
5. Otro inmovilizado material	149.332,78	0,00	8.215,96	0,00	0,00	0,00	0,00	157.548,74
6. Inmovilizado material en curso y anticipos	2.793,17	0,00	0,00	0,00	0,00	0,00	0,00	2.793,17
<b>TOTAL</b>	152.125,95	0,00	8.215,96	0,00	0,00	0,00	0,00	160.341,91



*5 - INMOVILIZADO MATERIAL*

2. MODELO DE LA REVALORIZACIÓN



## **5. INMOVILIZADO MATERIAL**

### **5.2. MODELO DE LA REVALORIZACIÓN**

No constan datos para este apartado.



## Cuenta General del Ejercicio 2019

### *6 - PATRIMONIO PÚBLICO DEL SUELO*





## *6 - PATRIMONIO PÚBLICO DEL SUELO*


### 1. MODELO DEL COSTE



## 6. PATRIMONIO PÚBLICO DEL SUELO

### 6.1. MODELO DEL COSTE

PARTIDA BALANCE	SALDO INICIAL	ENTRADAS	AUMENTOS POR TRASPASOS DE OTRAS PARTIDAS	SALIDAS	DISMINUCIONES POR TRASPASOS A OTRAS PARTIDAS	CORRECCIONES VALORATIVAS NETAS POR DETERIORO DEL EJERCICIO	AMORTIZACIÓN DEL EJERCICIO	SALDO FINAL
1. Terrenos	0,00	0,00	0,00	0,00	0,00	0,00	0,00	0,00
2. Construcciones	0,00	0,00	0,00	0,00	0,00	0,00	0,00	0,00
3. En construcción y anticipos	0,00	0,00	0,00	0,00	0,00	0,00	0,00	0,00
4. Otro patrimonio público del suelo	0,00	0,00	0,00	0,00	0,00	0,00	0,00	0,00
<b>TOTAL</b>	0,00	0,00	0,00	0,00	0,00	0,00	0,00	0,00



*6 - PATRIMONIO PÚBLICO DEL SUELO*

2. MODELO DE LA REVALORIZACIÓN



## **6. PATRIMONIO PÚBLICO DEL SUELO**

### **6.2. MODELO DE LA REVALORIZACIÓN**


No constan datos para este apartado.



## Cuenta General del Ejercicio 2019

### *7 - INVERSIONES INMOBILIARIAS*





*7 - INVERSIONES INMOBILIARIAS*

1. MODELO DEL COSTE



## 7. INVERSIONES INMOBILIARIAS

### 7.1. MODELO DEL COSTE

PARTIDA BALANCE	SALDO INICIAL	ENTRADAS	AUMENTOS POR TRASPASOS DE OTRAS PARTIDAS	SALIDAS	DISMINUCIONES POR TRASPASOS A OTRAS PARTIDAS	CORRECCIONES VALORATIVAS NETAS POR DETERIORO DEL EJERCICIO	AMORTIZACIÓN DEL EJERCICIO	SALDO FINAL
1. Terrenos	0,00	0,00	0,00	0,00	0,00	0,00	0,00	0,00
2. Construcciones	0,00	0,00	0,00	0,00	0,00	0,00	0,00	0,00
3. Inversiones inmobiliarias en curso y anticipos	0,00	0,00	0,00	0,00	0,00	0,00	0,00	0,00
<b>TOTAL</b>	0,00	0,00	0,00	0,00	0,00	0,00	0,00	0,00



*7 - INVERSIONES INMOBILIARIAS*

2. MODELO DE LA REVALORIZACIÓN



## **7. INVERSIONES INMOBILIARIAS**

### **7.2. MODELO DE LA REVALORIZACIÓN**

No constan datos para este apartado.



## Cuenta General del Ejercicio 2019

### 8 - INMOVILIZADO INTANGIBLE





*8 - INMOVILIZADO INTANGIBLE*

1. MODELO DEL COSTE



## 8. INMOVILIZADO INTANGIBLE

### 8.1. MODELO DEL COSTE

PARTIDA BALANCE	SALDO INICIAL	ENTRADAS	AUMENTOS POR TRASPASOS DE OTRAS PARTIDAS	SALIDAS	DISMINUCIONES POR TRASPASOS A OTRAS PARTIDAS	CORRECCIONES VALORATIVAS NETAS POR DETERIORO DEL EJERCICIO	AMORTIZACIÓN DEL EJERCICIO	SALDO FINAL
1. Inversión en investigacion y desarrollo	0,00	0,00	0,00	0,00	0,00	0,00	0,00	0,00
2. Propiedad industrial e intelectual	0,00	0,00	0,00	0,00	0,00	0,00	0,00	0,00
3. Aplicaciones informáticas	0,00	0,00	0,00	0,00	0,00	0,00	0,00	0,00
4. Inversiones sobre activos utilizados en regimen de arrendamiento o cedidos	0,00	0,00	0,00	0,00	0,00	0,00	0,00	0,00
5. Otro inmovilizado intangible	2.505,60	0,00	0,00	0,00	0,00	0,00	0,00	2.505,60
<b>TOTAL</b>	<b>2.505,60</b>	<b>0,00</b>	<b>0,00</b>	<b>0,00</b>	<b>0,00</b>	<b>0,00</b>	<b>0,00</b>	<b>2.505,60</b>



*8 - INMOVILIZADO INTANGIBLE*

2. MODELO DE LA REVALORIZACIÓN



## **8. INMOVILIZADO INTANGIBLE**

### **8.2. MODELO DE LA REVALORIZACIÓN**

No constan datos para este apartado.



## Cuenta General del Ejercicio 2019

### *9 - ARRENDAMIENTOS FINANCIEROS Y OTRAS OPERACIONES DE NATURALEZA SIMILAR*





## **9. ARRENDAMIENTOS FINANCIEROS Y OTRAS OPERACIONES DE NATURALEZA SIMILAR**

No constan datos para este apartado,



## Cuenta General del Ejercicio 2019

### *10 - ACTIVOS FINANCIEROS*





*10 - ACTIVOS FINANCIEROS*

1. INFORMACIÓN RELACIONADA CON EL BALANCE  
A) ESTADO RESUMEN DE LA CONCILIACIÓN



## 10. ACTIVOS FINANCIEROS

### 10.1. INFORMACIÓN RELACIONADA CON EL BALANCE

#### A) ESTADO RESUMEN DE LA CONCILIACIÓN

CATEGORÍAS	ACTIVOS FINANCIEROS A LARGO PLAZO						ACTIVOS FINANCIEROS A CORTO PLAZO						TOTAL	
	INVERSIONES EN EL PATRIMONIO		VALORES REPRESENTATIVOS DE DEUDA		OTRAS INVERSIONES		INVERSIONES EN EL PATRIMONIO		VALORES REPRESENTATIVOS DE DEUDA		OTRAS INVERSIONES			
	2019	2018	2019	2018	2019	2018	2019	2018	2019	2018	2019	2018	2019	2018
CRÉDITOS Y PARTIDAS A COBRAR	0,00	0,00	0,00	0,00	0,00	0,00	0,00	0,00	0,00	0,00	0,00	0,00	0,00	0,00
INVERSIONES MANTENIDAS HASTA EL VENCIMIENTO	0,00	0,00	0,00	0,00	0,00	0,00	0,00	0,00	0,00	0,00	0,00	0,00	0,00	0,00
ACTIVOS FINANCIEROS A VALOR RAZONABLE CON CAMBIO EN RESULTADOS	0,00	0,00	0,00	0,00	0,00	0,00	0,00	0,00	0,00	0,00	0,00	0,00	0,00	0,00
INVERSIONES EN ENTIDADES DE GRUPO, MULTIGRUPO Y ASOCIADAS	0,00	0,00	0,00	0,00	0,00	0,00	0,00	0,00	0,00	0,00	0,00	0,00	0,00	0,00
ACTIVOS FINANCIEROS DISPONIBLES PARA LA VENTA	0,00	0,00	0,00	0,00	0,00	0,00	0,00	0,00	0,00	0,00	0,00	0,00	0,00	0,00
TOTAL	0,00	0,00	0,00	0,00	0,00	0,00	0,00	0,00	0,00	0,00	0,00	0,00	0,00	0,00



*10 - ACTIVOS FINANCIEROS*

1. INFORMACIÓN RELACIONADA CON EL BALANCE  
B) RECLASIFICACIÓN



## **10. ACTIVOS FINANCIEROS**

### **10.1. INFORMACIÓN RELACIONADA CON EL BALANCE**

#### **B) RECLASIFICACIÓN**

No constan datos para este apartado.



*10 - ACTIVOS FINANCIEROS*

1. INFORMACIÓN RELACIONADA CON EL BALANCE  
C) ACTIVOS FINANCIEROS ENTREGADOS EN GARANTÍA



## **10. ACTIVOS FINANCIEROS**

### **10.1. INFORMACIÓN RELACIONADA CON EL BALANCE**

#### **C) ACTIVOS FINANCIEROS ENTREGADOS EN GARANTÍA**

No constan datos para este apartado.



*10 - ACTIVOS FINANCIEROS*

1. INFORMACIÓN RELACIONADA CON EL BALANCE  
D) CORRECCIONES POR DETERIORO DE VALOR



## 10. ACTIVOS FINANCIEROS

### 10.1. INFORMACIÓN RELACIONADA CON EL BALANCE

#### D) CORRECCIONES POR DETERIORO DEL VALOR

CLASES DE ACTIVOS FINANCIEROS	SALDO INICIAL	DISMINUCIONES DE VALOR POR DETERIORO CREDITICIO DEL EJERCICIO	REVERSIÓN DEL DETERIORO CREDITICIO EN EL EJERCICIO	SALDO FINAL
<b>Activos financieros a Largo Plazo</b>				
Inversiones en patrimonio	0,00	0,00	0,00	0,00
Valores representativos de deuda	0,00	0,00	0,00	0,00
Otras inversiones	0,00	0,00	0,00	0,00
<b>Activos financieros a Corto Plazo</b>				
Inversiones en patrimonio	0,00	0,00	0,00	0,00
Valores representativos de deuda	0,00	0,00	0,00	0,00
Otras inversiones	0,00	0,00	0,00	0,00



*10 - ACTIVOS FINANCIEROS*

2. INFORMACIÓN RELACIONADA CON LA CUENTA DEL RESULTADO ECONÓMICO-  
PATRIMONIAL



## **10. ACTIVOS FINANCIEROS**

### **10.2. INFORMACIÓN RELACIONADA CON LA CUENTA DEL RESULTADO ECONÓMICO - PATRIMONIAL**

No constan datos para este apartado.



*10 - ACTIVOS FINANCIEROS*

3. INFORMACIÓN SOBRE LOS RIESGOS DE TIPO DE CAMBIO Y DE TIPO DE INTERÉS  
A) RIESGO DE TIPO DE CAMBIO



## **10. ACTIVOS FINANCIEROS**

### **10.3. INFORMACIÓN SOBRE LOS RIESGOS DE TIPO DE CAMBIO Y TIPO DE INTERÉS**

#### **A) RIESGO DE TIPO DE CAMBIO**

No constan datos para este apartado.



*10 - ACTIVOS FINANCIEROS*

3. INFORMACIÓN SOBRE LOS RIESGOS DE TIPO DE CAMBIO Y DE TIPO DE INTERÉS  
B) RIESGO DE TIPO DE INTERÉS



## 10. ACTIVOS FINANCIEROS

### 10.3. INFORMACIÓN SOBRE LOS RIESGOS DE TIPO DE CAMBIO Y TIPO DE INTERÉS

#### B) RIESGO DE TIPO DE INTERÉS

CLASES DE ACTIVOS FINANCIEROS	A TIPO DE INTERÉS FIJO	A TIPO DE INTERÉS VARIABLE	TOTAL
Valores representativos de la deuda	0,00	0,00	0,00
Otros activos financieros	0,00	0,00	0,00
<b>Total importe</b>	0,00	0,00	0,00



*10 - ACTIVOS FINANCIEROS*

4. OTRA INFORMACIÓN



## 10. ACTIVOS FINANCIEROS

### 10.4. OTRA INFORMACIÓN

No consta datos para este apartado.



## Cuenta General del Ejercicio 2019

### *11 - PASIVOS FINANCIEROS*





*11 - PASIVOS FINANCIEROS*

1. SITUACIÓN Y MOVIMIENTOS DE LAS DEUDAS  
A) DEUDAS AL COSTE AMORTIZADO



## **11. PASIVOS FINANCIEROS**

### **11.1. SITUACIÓN Y MOVIMIENTOS DE LAS DEUDAS**

#### **A) DEUDAS AL COSTE AMORTIZADO**

No consta datos para este apartado.



*11 - PASIVOS FINANCIEROS*

1. SITUACIÓN Y MOVIMIENTOS DE LAS DEUDAS  
B) DEUDAS A VALOR RAZONABLE



## **11. PASIVOS FINANCIEROS**

### **11.1. SITUACIÓN Y MOVIMIENTOS DE LAS DEUDAS**

#### **B) DEUDAS A VALOR RAZONABLE**

No consta datos para este apartado.



*11 - PASIVOS FINANCIEROS*

1. SITUACIÓN Y MOVIMIENTOS DE LAS DEUDAS  
C) RESUMEN POR CATEGORÍAS



## 11. PASIVOS FINANCIEROS

### 11.1. SITUACIÓN Y MOVIMIENTOS DE LAS DEUDAS

#### C) RESUMEN POR CATEGORÍAS

CATEGORÍAS	LARGO PLAZO						CORTO PLAZO						TOTAL	
	OBLIGACIONES Y OTROS VALORES NEGOCIABLES		DEUDAS CON ENTIDADES DE CRÉDITO		OTRAS DEUDAS		OBLIGACIONES Y OTROS VALORES NEGOCIABLES		DEUDAS CON ENTIDADES DE CRÉDITO		OTRAS DEUDAS			
	2019	2018	2019	2018	2019	2018	2019	2018	2019	2018	2019	2018	2019	2018
DEUDAS A COSTE AMORTIZADO	0,00	0,00	0,00	0,00	0,00	0,00	0,00	0,00	0,00	0,00	0,00	0,00	0,00	0,00
DEUDAS A VALOR RAZONABLE	0,00	0,00	0,00	0,00	0,00	0,00	0,00	0,00	0,00	0,00	0,00	0,00	0,00	0,00
TOTAL	0,00	0,00	0,00	0,00	0,00	0,00	0,00	0,00	0,00	0,00	0,00	0,00	0,00	0,00



*11 - PASIVOS FINANCIEROS*

2. LÍNEAS DE CRÉDITO



## **11. PASIVOS FINANCIEROS**

### **11.2. LÍNEAS DE CRÉDITO**

No consta datos para este apartado.



*11 - PASIVOS FINANCIEROS*

3. INFORMACIÓN SOBRE LOS RIESGOS  
A) RIESGO DE TIPO DE CAMBIO



## **11. PASIVOS FINANCIEROS**

### **11.3. INFORMACIÓN SOBRE LOS RIESGOS DE TIPO DE CAMBIO Y DE TIPO DE INTERÉS**

#### **A) RIESGO DE TIPO DE CAMBIO**

No consta datos para este apartado.



*11 - PASIVOS FINANCIEROS*

3. INFORMACIÓN SOBRE LOS RIESGOS  
B) RIESGO DE TIPO DE INTERÉS



## 11. PASIVOS FINANCIEROS

### 11.3. INFORMACIÓN SOBRE LOS RIESGOS DE TIPO DE CAMBIO Y DE TIPO DE INTERÉS

#### B) RIESGO DE TIPO DE INTERÉS

CLASES DE ACTIVOS FINANCIEROS	A TIPO DE INTERÉS FIJO	A TIPO DE INTERÉS VARIABLE	TOTAL
OBLIGACIONES Y OTROS VALORES NEGOCIABLES	0,00	0,00	0,00
DEUDAS CON ENTIDADES DE CRÉDITO	0,00	0,00	0,00
OTRAS DEUDAS	0,00	0,00	0,00
<b>TOTAL IMPORTE</b>	0,00	0,00	0,00



*11 - PASIVOS FINANCIEROS*

4. AVALES Y OTRAS GARANTÍAS CONCEDIDAS  
A) AVALES CONCEDIDOS



## **11. PASIVOS FINANCIEROS**

### **11.4. AVALES Y OTRAS GARANTÍAS CONCEDIDAS**

#### **A) AVALES CONCEDIDOS**

No consta datos para este apartado.



*11 - PASIVOS FINANCIEROS*

4. AVALES Y OTRAS GARANTÍAS CONCEDIDAS  
B) AVALES EJECUTADOS



## **11. PASIVOS FINANCIEROS**

### **11.4. AVALES Y OTRAS GARANTÍAS CONCEDIDAS**

#### **B) AVALES EJECUTADOS**

No constan datos para este apartado.



*11 - PASIVOS FINANCIEROS*

4. AVALES Y OTRAS GARANTÍAS CONCEDIDAS  
C) AVALES REINTEGRADOS



## **11. PASIVOS FINANCIEROS**

### **11.4. AVALES Y OTRAS GARANTÍAS CONCEDIDAS**

#### **C) AVALES REINTEGRADOS**

No constan datos para este apartado.



*11 - PASIVOS FINANCIEROS*

5. OTRA INFORMACIÓN



## **11. PASIVOS FINANCIEROS**

### **11.5. OTRA INFORMACIÓN**

No constan datos para este apartado.



## Cuenta General del Ejercicio 2019

### *12 - COBERTURAS CONTABLES*





## **12 - COBERTURAS CONTABLES**

No constan datos para este apartado.



## Cuenta General del Ejercicio 2019

### *13 - ACTIVOS CONSTRUIDOS O ADQUIRIDOS PARA OTRAS ENTIDADES Y OTRAS EXISTENCIAS*





### **13. ACTIVOS CONSTRUIDOS O ADQUIRIDOS PARA OTRAS ENTIDADES Y OTRAS EXISTENCIAS**

No constan datos para este apartado.



## Cuenta General del Ejercicio 2019

### *14 - MONEDA EXTRANJERA*





*14 - MONEDA EXTRANJERA*

1. TRANSACCIONES LIQUIDADAS A LO LARGO DEL EJERCICIO



## **14. MONEDA EXTRANJERA**

### **14.1. TRANSACCIONES LIQUIDADAS A LO LARGO DEL EJERCICIO**

No constan datos para este apartado.



*14 - MONEDA EXTRANJERA*

2. TRANSACCIONES VIVAS O PENDIENTES DE VENCIMIENTO A FIN DEL EJERCICIO



## **14. MONEDA EXTRANJERA**

### **14.2. TRANSACCIONES VIVASO PENDIENTES DE VENCIMIENTO A FIN DE EJERCICIO**

No constan datos para este apartado.



## Cuenta General del Ejercicio 2019

### *15 - TRANSFERENCIAS, SUBVENCIONES Y OTROS INGRESOS Y GASTOS*





*15 - TRANSFERENCIAS, SUBVENCIONES Y OTROS INGRESOS Y GASTOS*

1. TRANSFERENCIAS Y SUBVENCIONES RECIBIDAS



## 15. TRANSFERENCIAS, SUBVENCIONES Y OTROS INGRESOS Y GASTOS

### 15.1 TRANSFERENCIAS Y SUBVENCIONES RECIBIDAS

CARACTERÍSTICAS	IMPORTE RECIBIDO		IMPORTE REINTEGRABLE	IMPORTE NO REINTEGRABLE	CANTIDAD IMPUTADA A RESULTADOS	
	EJERCICIO 2019	EJERCICIOS ANTERIORES			EJERCICIO 2019	EJERCICIOS ANTERIORES
Aportación ayuntamiento Barbastro	717.925,37	0,00	0,00	0,00	717.925,37	0,00
Aportación Comarca Somontano actividades deportivas	3.000,00	3.000,00	0,00	0,00	3.000,00	3.000,00
Aportación comarca Somontano a servicio bomberos	9.876,80	1.507,73	0,00	0,00	9.876,80	1.507,73
<b>TOTAL</b>	<b>730.802,17</b>	<b>4.507,73</b>	<b>0,00</b>	<b>0,00</b>	<b>730.802,17</b>	<b>4.507,73</b>



*15 - TRANSFERENCIAS, SUBVENCIONES Y OTROS INGRESOS Y GASTOS*

2. TRANSFERENCIAS Y SUBVENCIONES CONCEDIDAS



## 15. TRANSFERENCIAS, SUBVENCIONES Y OTROS INGRESOS Y GASTOS

### 15.2 TRANSFERENCIAS Y SUBVENCIONES CONCEDIDAS

CARACTERÍSTICAS	NIF DEL DEUDOR	DENOMINACIÓN DEL PERCEPTOR	IMPORTE	FINALIDAD	REINTEGROS
CLUB BALONCESTO VERO: SUBVENCION DESTINADA AL FOMENTO DE LA PRACTICA FISICO-DEPORTIVA. APROBADO POR RESOLUCION N° 223/19 DE FECHA 17 DE DICIEMBRE DE 2019	***4130**	CLUB BALONCESTO VERO	2.722,17	Subvenciones para actividades deportivas	0,00
ESCUELA KICKBOXING BARBASTRO: SUBVENCION DESTINADA AL FOMENTO DE LA PRACTICA FISICO-DEPORTIVA. APROBADO POR RESOLUCION N° 223/19 DE FECHA 17 DE DICIEMBRE DE 2019	***3925**	ESCUELA KICKBOXING SOMONTANO	1.694,98	Subvenciones para actividades deportivas	0,00
CLUB DE TENIS-PADEL BARBASTRO: SUBVENCION DESTINADA AL FOMENTO DE LA PRACTICA FISICO-DEPORTIVA. APROBADO POR RESOLUCION N° 223/19 DE FECHA 17 DE DICIEMBRE DE 2019	***0445**	CLUB DE TENIS PADEL BARBASTRO	726,42	Subvenciones para actividades deportivas	0,00
CLUB DEPORTIVO HERMANOS ARGENSOLA: SUBVENCION DESTINADA AL FOMENTO DE LA PRACTICA FISICO-DEPORTIVA. APROBADO POR RESOLUCION N° 223/19 DE FECHA 17 DE DICIEMBRE DE 2019	***2925**	CLUB DEPORTIVO HERMANOS ARGENSOLA	1.698,81	Subvenciones para actividades deportivas	0,00
ASOCIACION AJEDRECISTICA ENROQUE: SUBVENCION DESTINADA AL FOMENTO DE LA PRACTICA FISICO-DEPORTIVA. APROBADO POR RESOLUCION N° 223/19 DE FECHA 17 DE DICIEMBRE DE 2019	***4140**	ASOCIACION AJEDRECISTA ENROQUE	4.197,10	Subvenciones para actividades deportivas	0,00
CLUB DEPORTIVO ATLETICO SOMONTANO: SUBVENCION DESTINADA AL FOMENTO DE LA PRACTICA FISICO-DEPORTIVA. APROBADO POR RESOLUCION N° 223/19 DE FECHA 17 DE DICIEMBRE DE 2019	***4202**	CLUB DEPORTIVO ATLETICO SOMONTANO	968,56	Subvenciones para actividades deportivas	0,00
CLUB NATACION SOMONTANO BARBASTRO: SUBVENCION DESTINADA AL FOMENTO DE LA PRACTICA FISICO-DEPORTIVA. APROBADO POR RESOLUCION N° 223/19 DE FECHA 17 DE DICIEMBRE DE 2019	***2308**	CLUB NATACION SOMONTANO BARBASTRO	2.663,55	Subvenciones para actividades deportivas	0,00
CLUB DEPORTIVO ESPACIO VIDA: SUBVENCION DESTINADA AL FOMENTO DE LA PRACTICA FISICO-DEPORTIVA. APROBADO POR RESOLUCION N° 223/19 DE FECHA 17 DE DICIEMBRE DE 2019	***2413**	CLUB DEPORTIVO ESPACIO VIDA	5.165,67	Subvenciones para actividades deportivas	0,00
CLUB POLIDEPORTIVO COMARCAL SOMONTANO: SUBVENCION DESTINADA AL FOMENTO DE LA PRACTICA FISICO-DEPORTIVA. APROBADO POR RESOLUCION N° 223/19 DE FECHA 17 DE DICIEMBRE DE 2019	***2392**	CLUB DEPORTIVO COMARCAL SOMONT	645,71	Subvenciones para actividades deportivas	0,00
AGRUPACION DEPORTIVA FUTBOL SALA BARBASTRO: SUBVENCION DESTINADA AL FOMENTO DE LA PRACTICA FISICO-DEPORTIVA. APROBADO POR RESOLUCION N° 223/19 DE FECHA 17 DE DICIEMBRE DE 2019	***1636**	A. D. FUTBOL SALA BARBASTRO	3.228,54	Subvenciones para actividades deportivas	0,00
AFAMMER ALTO ARAGON: SUBVENCION DESTINADA AL FOMENTO DE LA PRACTICA FISICO-DEPORTIVA. APROBADO POR RESOLUCION N° 223/19 DE FECHA 17 DE DICIEMBRE DE 2019	***0476**	ASOCIACION FAMILIAS Y MUJERES MEDIO RURAL ALTOARAGON	1.129,99	Subvenciones para actividades deportivas	0,00
TOTAL			24.841,50		0,00



## Cuenta General del Ejercicio 2019

### *16 - PROVISIONES Y CONTINGENCIAS*





## 16. PROVISIONES Y CONTINGENCIAS

EPÍGRAFE BALANCE	SALDO INICIAL PROVISIONES	AUMENTOS PROVISIONES	DISMINUCIONES PROVISIONES	SALDO FINAL PROVISIONES
I. Provisiones a largo plazo	0,00	0,00	0,00	0,00
I. Provisiones a corto plazo	0,00	0,00	0,00	0,00



---

## Cuenta General del Ejercicio 2019

### *17 - INFORMACIÓN SOBRE MEDIO AMBIENTE*





*17 - INFORMACIÓN SOBRE MEDIO AMBIENTE*

1. OBLIGACIONES RECONOCIDAS EN EL EJERCICIO CON CARGO A LA POLÍTICA DE  
GASTO 17 “MEDIO AMBIENTE”



## **17. INFORMACIÓN SOBRE EL MEDIO AMBIENTE**

### **17.1 OBLIGACIONES RECONOCIDAS EN EL EJERCICIO CON CARGO A LA POLÍTICA DE GASTO 17 "MEDIO AMBIENTE"**

No constan datos para este apartado.



*17 - INFORMACIÓN SOBRE MEDIO AMBIENTE*

2. BENEFICIOS FISCALES POR RAZONES MEDIOAMBIENTALES EN TRIBUTOS PROPIOS



## **17. INFORMACIÓN SOBRE EL MEDIO AMBIENTE**

### **17.2 BENEFICIOS FISCALES POR RAZONES MEDIOAMBIENTALES EN TRIBUTOS PROPIOS**

No constan datos para este apartado.



## Cuenta General del Ejercicio 2019

### *18 - ACTIVOS EN ESTADO DE VENTA*





## 18. ACTIVOS EN ESTADO VENTA

No constan datos para este apartado.



## Cuenta General del Ejercicio 2019

### *19 - PRESENTACIÓN POR ACTIVIDADES DE LA CUENTA DEL RESULTADO ECONÓMICO PATRIMONIAL*





## **PRESENTACION POR ACTIVIDADES DE LA CUENTA DEL RESULTADO ECONOMICO PATRIMONIAL- OBSERVACIONES:**

No constan datos para este apartado.



## Cuenta General del Ejercicio 2019

### *20 - OPERACIONES POR ADMINISTRACIÓN DE RECURSOS POR CUENTA DE OTROS ENTES PÚBLICOS*





*20 - OPERACIONES POR ADMINISTRACIÓN DE RECURSOS POR CUENTA DE OTROS ENTES  
PÚBLICOS*

1. OBLIGACIONES DERIVADAS DE LA GESTIÓN



## **20. OPERACIONES POR ADMINISTRACIÓN DE RECURSOS POR CUENTA DE OTROS ENTES PÚBLICOS**

### **20.1 OBLIGACIONES DERIVADAS DE LA GESTIÓN**

No constan datos para este apartado.



*20 - OPERACIONES POR ADMINISTRACIÓN DE RECURSOS POR CUENTA DE OTROS ENTES  
PÚBLICOS*

2. ENTES PÚBLICOS, CUENTAS CORRIENTES EN EFECTIVO



## **20. OPERACIONES POR ADMINISTRACIÓN DE RECURSOS POR CUENTA DE OTROS ENTES PÚBLICOS**

### **20.2 ENTES PÚBLICOS, CUENTAS CORRIENTES EN EFECTIVO**

No constan datos para este apartado.



---

*20 - OPERACIONES POR ADMINISTRACIÓN DE RECURSOS POR CUENTA DE OTROS ENTES  
PÚBLICOS*

3. DESARROLLO DE LA GESTIÓN  
A) RESUMEN



## **20. OPERACIONES POR ADMINISTRACIÓN DE RECURSOS POR CUENTA DE OTROS ENTES PÚBLICOS**

### **20.3 DESARROLLO DE LA GESTIÓN**

#### **20.3.A RESUMEN**

No constan datos para este apartado.



---

*20 - OPERACIONES POR ADMINISTRACIÓN DE RECURSOS POR CUENTA DE OTROS ENTES  
PÚBLICOS*

3. DESARROLLO DE LA GESTIÓN  
B) DERECHOS ANULADOS



## **20. OPERACIONES POR ADMINISTRACIÓN DE RECURSOS POR CUENTA DE OTROS ENTES PÚBLICOS**

### **20.3 DESARROLLO DE LA GESTIÓN**

#### **20.3.B DERECHOS ANULADOS**

No constan datos para este apartado.



---

*20 - OPERACIONES POR ADMINISTRACIÓN DE RECURSOS POR CUENTA DE OTROS ENTES  
PÚBLICOS*

3. DESARROLLO DE LA GESTIÓN  
C) DERECHOS CANCELADOS



## **20. OPERACIONES POR ADMINISTRACIÓN DE RECURSOS POR CUENTA DE OTROS ENTES PÚBLICOS**

### **20.3 DESARROLLO DE LA GESTIÓN**

#### **20.3.C DERECHOS CANCELADOS**

No constan datos para este apartado.



*20 - OPERACIONES POR ADMINISTRACIÓN DE RECURSOS POR CUENTA DE OTROS ENTES  
PÚBLICOS*

3. DESARROLLO DE LA GESTIÓN  
D) DEVOLUCIONES DE INGRESOS



## **20. OPERACIONES POR ADMINISTRACIÓN DE RECURSOS POR CUENTA DE OTROS ENTES PÚBLICOS**

### **20.3 DESARROLLO DE LA GESTIÓN**

#### **20.3.D DEVOLUCIÓN DE INGRESOS**

No constan datos para este apartado.



## Cuenta General del Ejercicio 2019

### *21 - OPERACIONES NO PRESUPUESTARIAS DE TESORERÍA*





*21 - OPERACIONES NO PRESUPUESTARIAS DE TESORERÍA*

1. ESTADO DE DEUDORES NO PRESUPUESTARIOS



## **21. OPERACIONES NO PRESUPUESTARIAS DE TESORERÍA**

### **21.1 ESTADO DE DEUDORES NO PRESUPUESTARIOS**

No constan datos para este apartado.



*21 - OPERACIONES NO PRESUPUESTARIAS DE TESORERÍA*

2. ESTADO DE ACREEDORES NO PRESUPUESTARIOS



## 21. OPERACIONES NO PRESUPUESTARIAS DE TESORERÍA

### 21.2 ESTADO DE ACREEDORES NO PRESUPUESTARIOS

CUENTA	CONCEPTO		SALDO A 1 DE ENERO	MODIFICACIONES SALDO INICIAL	ABONOS REALIZADOS EN EL EJERCICIO	TOTAL ACREEDORES	CARGOS REALIZADOS EN EL EJERCICIO	ACREEDORES PENDIENTES DE PAGO A 31 DICIEMBRE
	CÓDIGO	DESCRIPCIÓN						
419	20 080	Fianzas de ejecución de obras	1.835,07	0,00	0,00	1.835,07	253,60	1.581,47
		<b>TOTAL 419</b>	1.835,07	0,00	0,00	1.835,07	253,60	1.581,47
4751	20 001	I.R.P.F retenciones trabajo personal	8.316,52	0,00	26.192,54	34.509,06	26.290,10	8.218,96
		<b>TOTAL 4751</b>	8.316,52	0,00	26.192,54	34.509,06	26.290,10	8.218,96
4760	20 030	Cuota del Trabajador a la Seguridad Social	1.320,09	0,00	18.601,13	19.921,22	18.586,68	1.334,54
		<b>TOTAL 4760</b>	1.320,09	0,00	18.601,13	19.921,22	18.586,68	1.334,54
		<b>TOTAL</b>	11.471,68	0,00	44.793,67	56.265,35	45.130,38	11.134,97



*21 - OPERACIONES NO PRESUPUESTARIAS DE TESORERÍA*

3. ESTADO DE PARTIDAS PENDIENTES DE APLICACIÓN  
A) COBROS PENDIENTES DE APLICACIÓN



## 21. OPERACIONES NO PRESUPUESTARIAS DE TESORERÍA

### 21.3 ESTADO DE PARTIDAS PENDIENTES DE APLICACIÓN

#### 21.3.A COBROS PENDIENTES DE APLICACIÓN

CUENTA	CONCEPTO		COBROS PENDIENTES DE APLICACIÓN A 1 DE ENERO	MODIFICACIONES SALDO INICIAL	COBROS REALIZADOS EN EL EJERCICIO	TOTAL COBROS PENDIENTES APLICACIÓN	COBROS APLICADOS EN EL EJERCICIO	COBROS PENDIENTES DE APLICACIÓN A 31 DICIEMBRE
	CÓDIGO	DESCRIPCIÓN						
554	30 002	Ingresos en ctas. Operativas pendientes de aplicación	0,00	0,00	212,40	212,40	212,40	0,00
TOTAL 554			0,00	0,00	212,40	212,40	212,40	0,00
TOTAL			0,00	0,00	212,40	212,40	212,40	0,00



*21 - OPERACIONES NO PRESUPUESTARIAS DE TESORERÍA*

3. ESTADO DE PARTIDAS PENDIENTES DE APLICACIÓN  
B) PAGOS PENDIENTES DE APLICACIÓN



## 21. OPERACIONES NO PRESUPUESTARIAS DE TESORERÍA

### 21.3 ESTADO DE PARTIDAS PENDIENTES DE APLICACIÓN

#### 21.3.B PAGOS PENDIENTES DE APLICACIÓN

CUENTA	CONCEPTO		PAGOS PENDIENTES DE APLICACIÓN A 1 DE ENERO	MODIFICACIONES SALDO INICIAL	PAGOS REALIZADOS EN EL EJERCICIO	TOTAL PAGOS PENDIENTES APLICACIÓN	PAGOS APLICADOS EN EL EJERCICIO	PAGOS PENDIENTES DE APLICACIÓN A 31 DICIEMBRE
	CÓDIGO	DESCRIPCIÓN						
555	40 001	Pagos pendientes de aplicación	59,69	0,00	92.231,88	92.291,57	92.080,49	211,08
TOTAL 555			59,69	0,00	92.231,88	92.291,57	92.080,49	211,08
TOTAL			59,69	0,00	92.231,88	92.291,57	92.080,49	211,08



## Cuenta General del Ejercicio 2019

### 22 - CONTRATACIÓN ADMINISTRATIVA. PROCEDIMIENTOS DE ADJUDICACIÓN





## 22. Contratación Administrativa. Procedimientos de Adjudicación

TIPO DE CONTRATO	PROCEDIMIENTO ABIERTO			PROCEDIMIENTO RESTRINGIDO			PROCEDIMIENTO NEGOCIADO			DIÁLOGO COMPETITIVO	ADJUDICACIÓN DIRECTA	TOTAL
	MULTIPLIC CRITERIO	UNICO CRITERIO	TOTAL	MULTIPLIC CRITERIO	UNICO CRITERIO	TOTAL	CON PUBLICIDAD	SIN PUBLICIDAD	TOTAL			
De Obras	0,00	0,00	0,00	0,00	0,00	0,00	0,00	0,00	0,00	0,00	0,00	0,00
De Suministro	0,00	0,00	0,00	0,00	0,00	0,00	0,00	0,00	0,00	0,00	0,00	0,00
Patrimoniales	0,00	0,00	0,00	0,00	0,00	0,00	0,00	0,00	0,00	0,00	0,00	0,00
De Gestión de Servicios Públicos	0,00	0,00	0,00	0,00	0,00	0,00	0,00	0,00	0,00	0,00	0,00	0,00
De Servicios	0,00	0,00	0,00	0,00	0,00	0,00	0,00	0,00	0,00	0,00	0,00	0,00
De Concesión de Obra Pública	0,00	0,00	0,00	0,00	0,00	0,00	0,00	0,00	0,00	0,00	0,00	0,00
De Colaboración del Sector Público y Sector Privado	0,00	0,00	0,00	0,00	0,00	0,00	0,00	0,00	0,00	0,00	0,00	0,00
De Carácter Administrativo Especial	0,00	0,00	0,00	0,00	0,00	0,00	0,00	0,00	0,00	0,00	0,00	0,00
Otros	0,00	0,00	0,00	0,00	0,00	0,00	0,00	0,00	0,00	0,00	0,00	0,00
<b>TOTAL</b>	0,00	0,00	0,00	0,00	0,00	0,00	0,00	0,00	0,00	0,00	0,00	0,00



## Cuenta General del Ejercicio 2019

### 23 - VALORES RECIBIDOS EN DEPÓSITO





## 23. Estado de Valores Recibidos en Depósito

CONCEPTO		SALDO A 1 DE ENERO	MODIFICACIONES SALDO INICIAL	DEPÓSITOS PRECIBIDOS EN EJERCICIO	TOTAL DEPÓSITOS RECIBIDOS	DEPÓSITOS CANCELADOS	DEPÓSITOS PENDIENTES DE DEVOLUCIÓN A 31 DE DICIEMBRE
CÓDIGO	DESCRIPCIÓN						
70301	Avales	5.670,74	0,00	0,00	5.670,74	5.670,74	0,00
TOTAL		5.670,74	0,00	0,00	5.670,74	5.670,74	0,00



## Cuenta General del Ejercicio 2019

### *24 - INFORMACIÓN PRESUPUESTARIA*





*24 - INFORMACIÓN PRESUPUESTARIA*

1. EJERCICIO CORRIENTE  
1. PRESUPUESTO DE GASTOS  
A) MODIFICACIONES DE CRÉDITO



## 24. INFORMACIÓN PRESUPUESTARIA

### 24.1 EJERCICIO CORRIENTE

#### 1) PRESUPUESTO DE GASTOS

##### A) MODIFICACIONES DE CRÉDITO

APLICACIÓN PRESUPUESTARIA	DESCRIPCIÓN	CRÉDITOS EXTRAORDINARIOS	SUPLEMENTOS DE CRÉDITO	AMPLIACIONES DE CRÉDITO	TRANSFERENCIAS DE CRÉDITO		INCORPORACIONES DE REMANENTES DE CRÉDITO	CRÉDITOS GENERADOS POR INGRESOS	BAJAS POR ANULACIÓN	AJUSTES POR PRÓRROGA	TOTAL MODIFICACIONES
					POSITIVAS	NEGATIVAS					
34000.22201	Servicios postales	0,00	65,94	0,00	0,00	0,00	0,00	0,00	0,00	0,00	65,94
34200.22102	Suministro gas	0,00	7.514,53	0,00	0,00	0,00	0,00	0,00	0,00	0,00	7.514,53
TOTAL		0,00	7.580,47	0,00	0,00	0,00	0,00	0,00	0,00	0,00	7.580,47



*24 - INFORMACIÓN PRESUPUESTARIA*

1. EJERCICIO CORRIENTE  
1. PRESUPUESTO DE GASTOS  
B) REMANENTE DE CRÉDITO



## 24. INFORMACIÓN PRESUPUESTARIA

### 24.1 EJERCICIO CORRIENTE

#### 1) PRESUPUESTO DE GASTOS

#### B) REMANENTE DE CRÉDITO

APLICACIÓN PRESUPUESTARIA	DESCRIPCIÓN	REMANENTE COMPROMETIDOS			REMANENTE NO COMPROMETIDOS		
		INCORPORABLES	NO INCORPORABLES	TOTAL	INCORPORABLES	NO INCORPORABLES	TOTAL
34000.13000	Administración General de Deportes.Retribuciones básicas	0,00	0,00	0,00	6.259,57	0,00	6.259,57
34000.13002	Administración General de Deportes.Otras remuneraciones	0,00	0,00	0,00	486,42	0,00	486,42
34000.13100	Administración General de Deportes.Laboral temporal	0,00	0,00	0,00	12.423,64	0,00	12.423,64
34000.13102	Administración General de Deportes.Laboral temporal	0,00	0,00	0,00	14.595,23	0,00	14.595,23
34000.15000	Administración General de Deportes.Productividad	0,00	0,00	0,00	3.800,00	0,00	3.800,00
34000.15100	Administración General de Deportes.Gratificaciones	0,00	0,00	0,00	1.802,35	0,00	1.802,35
34000.16000	Administración General de Deportes.Seguridad Social	0,00	0,00	0,00	33.454,21	0,00	33.454,21
34000.16200	Administración General de Deportes.Formación y perfeccionamiento del personal	0,00	0,00	0,00	1.298,76	0,00	1.298,76
34000.16209	Administración General de Deportes.Otros gastos sociales	0,00	0,00	0,00	1,10	0,00	1,10
34000.20300	Administración General de Deportes.Arrendamientos de maquinaria, instalaciones y utillaje	0,00	0,00	0,00	259,32	0,00	259,32
34000.21600	Administración General de Deportes.Equipos para procesos de información	0,00	0,00	0,00	627,40	0,00	627,40
34000.22000	Administración General de Deportes.Ordinario no inventariable	0,00	0,00	0,00	0,00	-56,17	-56,17
34000.22001	Administración General de Deportes.Prensa, revistas, libros y otras publicaciones	0,00	0,00	0,00	38,20	0,00	38,20
34000.22002	Administración General de Deportes.Material, informático no inventariable	0,00	0,00	0,00	0,00	-555,97	-555,97
34000.22104	Administración General de Deportes.Vestuario	0,00	0,00	0,00	199,15	0,00	199,15
34000.22201	Administración General de Deportes.Postales	241,20	0,00	241,20	120,30	0,00	120,30
34000.22500	Administración General de Deportes.Tributos estatales	0,00	0,00	0,00	50,00	0,00	50,00
34000.22603	Administración General de Deportes.Publicación en Diarios Oficiales	0,00	0,00	0,00	1.000,00	0,00	1.000,00
34000.22604	Administración General de Deportes.Jurídicos, contenciosos	0,00	0,00	0,00	50,00	0,00	50,00
34000.22699	Administración General de Deportes.Otros gastos diversos	0,00	0,00	0,00	231,78	0,00	231,78
34000.22799	Administración General de Deportes.Otros trabajos realizados por otras empresas y profesionales	28,45	0,00	28,45	146,39	0,00	146,39
34000.23020	Administración General de Deportes.Del personal no directivo	0,00	0,00	0,00	286,00	0,00	286,00
34000.23120	Administración General de Deportes.Del personal no directivo	0,00	0,00	0,00	0,00	-37,80	-37,80
34000.23300	Administración General de Deportes.Otras indemnizaciones	0,00	0,00	0,00	457,28	0,00	457,28
34000.23301	Administración General de Deportes.Otras indemnizaciones	0,00	0,00	0,00	200,00	0,00	200,00
34000.23320	Administración General de Deportes.Otras indemnizaciones	0,00	0,00	0,00	59,00	0,00	59,00
34000.62500	Administración General de Deportes.MOBILIARIO	0,00	0,00	0,00	500,00	0,00	500,00
34000.62600	Administración General de Deportes.Equipos proceso de Información	0,00	0,00	0,00	477,28	0,00	477,28
34000.83000	Administración General de Deportes.Préstamos a corto plazo. Desarrollo por sectores	0,00	0,00	0,00	2.404,05	0,00	2.404,05



APLICACIÓN PRESUPUESTARIA	DESCRIPCIÓN	REMANENTE COMPROMETIDOS			REMANENTE NO COMPROMETIDOS		
		INCORPORABLES	NO INCORPORABLES	TOTAL	INCORPORABLES	NO INCORPORABLES	TOTAL
34000.83100	Administración General de Deportes.Concesiones de préstamos fuera del sector público	0,00	0,00	0,00	2.404,05	0,00	2.404,05
34001.16209	Administración General de Deportes.Otros gastos sociales	0,00	0,00	0,00	60,00	0,00	60,00
34001.22799	Administración General de Deportes.Otros trabajos realizados por otras empresas y profesionales	0,00	0,00	0,00	1.630,58	0,00	1.630,58
34100.22199	Promoción y fomento del deporte..Otros suministros	0,00	0,00	0,00	0,00	-1.650,41	-1.650,41
34100.22400	Promoción y fomento del deporte..Primas de seguros	0,00	0,00	0,00	250,00	0,00	250,00
34100.22602	Promoción y fomento del deporte..Publicidad y propaganda	0,00	0,00	0,00	500,00	0,00	500,00
34100.22609	Promoción y fomento del deporte..Actividades culturales y deportivas	0,00	0,00	0,00	600,00	0,00	600,00
34100.22699	Promoción y fomento del deporte..Otros gastos diversos	0,00	0,00	0,00	0,00	-32,00	-32,00
34100.22799	Promoción y fomento del deporte..Otros trabajos realizados por otras empresas y profesionales	114,10	0,00	114,10	286,12	0,00	286,12
34100.48900	Promoción y fomento del deporte..A Familias e Instituciones sin fines de lucro	5.587,49	0,00	5.587,49	0,01	0,00	0,01
34100.62500	Promoción y fomento del deporte..MOBILIARIO	0,00	0,00	0,00	0,00	-180,90	-180,90
34102.22799	Promoción y fomento del deporte..Otros trabajos realizados por otras empresas y profesionales	149,38	0,00	149,38	14.290,41	0,00	14.290,41
34200.20300	Instalaciones deportivas.Arrendamientos de maquinaria, instalaciones y utillaje	0,00	0,00	0,00	1.000,00	0,00	1.000,00
34200.20500	Instalaciones deportivas.Arrendamientos de mobiliario y enseres	0,00	0,00	0,00	1.000,00	0,00	1.000,00
34200.21200	Instalaciones deportivas.Reparaciones, mantenimiento y conservacion	0,00	0,00	0,00	0,00	-34.008,68	-34.008,68
34200.21201	Instalaciones deportivas.Reparaciones, mantenimiento y conservacion	0,00	0,00	0,00	4.857,61	0,00	4.857,61
34200.21202	Instalaciones deportivas.Reparaciones, mantenimiento y conservacion	0,00	0,00	0,00	550,00	0,00	550,00
34200.21203	Instalaciones deportivas.Reparaciones, mantenimiento y conservacion	0,04	0,00	0,04	0,00	0,00	0,00
34200.21204	Instalaciones deportivas.Reparaciones, mantenimiento y conservación	0,00	0,00	0,00	20.436,72	0,00	20.436,72
34200.21300	Instalaciones deportivas.Maquinaria, instalaciones y utillaje	0,00	0,00	0,00	397,03	0,00	397,03
34200.21400	Instalaciones deportivas.Elementos de transporte	0,00	0,00	0,00	524,43	0,00	524,43
34200.22100	Instalaciones deportivas.Energía eléctrica	0,00	0,00	0,00	0,00	-11.942,08	-11.942,08
34200.22101	Instalaciones deportivas.Agua	0,00	0,00	0,00	9.230,82	0,00	9.230,82
34200.22102	Instalaciones deportivas.Gas	0,00	0,00	0,00	7.479,50	0,00	7.479,50
34200.22103	Instalaciones deportivas.Combustibles y carburantes	269,30	0,00	269,30	0,00	0,00	0,00
34200.22106	Instalaciones deportivas.Productos farmacéuticos y material sanitario	0,00	0,00	0,00	331,58	0,00	331,58
34200.22110	Instalaciones deportivas.Productos de limpieza y aseo	0,00	0,00	0,00	1.192,29	0,00	1.192,29
34200.22199	Instalaciones deportivas.Otros suministros	0,14	0,00	0,14	355,19	0,00	355,19
34200.22200	Instalaciones deportivas.Servicios de Telecomunicaciones	284,28	0,00	284,28	94,96	0,00	94,96
34200.22300	Instalaciones deportivas.Transportes	0,00	0,00	0,00	200,00	0,00	200,00
34200.22699	Instalaciones deportivas.Otros gastos diversos	0,00	0,00	0,00	100,00	0,00	100,00
34200.22700	Instalaciones deportivas.Limpieza y Aseo	0,00	0,00	0,00	0,12	0,00	0,12
34200.22701	Instalaciones deportivas.Seguridad	0,00	0,00	0,00	0,27	0,00	0,27
34200.22799	Instalaciones deportivas.Otros trabajos realizados por otras empresas y profesionales	0,00	0,00	0,00	0,00	-2.230,19	-2.230,19
34200.62300	Instalaciones deportivas.Maquinaria, instalaciones y utillaje	0,00	0,00	0,00	0,00	-257,83	-257,83
34200.62500	Instalaciones deportivas.MOBILIARIO	0,00	0,00	0,00	0,00	-254,51	-254,51
91200.22601	Órganos de gobierno..Atenciones protocolarias y representativas	0,00	0,00	0,00	343,03	0,00	343,03
91200.22609	Órganos de gobierno..Actividades culturales y deportivas	0,00	0,00	0,00	310,00	0,00	310,00
91200.23000	Órganos de gobierno..De los miembros de los órganos de gobierno	0,00	0,00	0,00	83,00	0,00	83,00
91200.23100	Órganos de gobierno..De los miembros de los órganos de gobierno	0,00	0,00	0,00	0,00	-61,80	-61,80
91200.23399	Órganos de gobierno..Otras indemnizaciones	0,00	0,00	0,00	0,00	-342,98	-342,98



APLICACIÓN PRESUPUESTARIA	DESCRIPCIÓN	REMANENTE COMPROMETIDOS			REMANENTE NO COMPROMETIDOS		
		INCORPORABLES	NO INCORPORABLES	TOTAL	INCORPORABLES	NO INCORPORABLES	TOTAL
92900.50000	Imprevistos, situaciones transitorias y contingencias de ejecución.Fondo de contingencia y otros imprevistos	0,00	0,00	0,00	1.088,14	0,00	1.088,14
TOTAL		6.674,38	0,00	6.674,38	150.823,29	-51.611,32	99.211,97



*24 - INFORMACIÓN PRESUPUESTARIA*

- 1. EJERCICIO CORRIENTE
- 2. PRESUPUESTO DE INGRESOS
  - A) PROCESO DE GESTIÓN
    - 1. DERECHOS ANULADOS



## 24. INFORMACIÓN PRESUPUESTARIA

### 24.1 EJERCICIO CORRIENTE

#### 2) PRESUPUESTO DE INGRESOS

##### *A.1) PROCESO DE GESTIÓN. DERECHOS ANULADOS*

APLICACIÓN PRESUPUESTARIA	DESCRIPCIÓN	ANULACIÓN DE LIQUIDACIONES	APLAZAMIENTO Y FRACCIONAMIENTO	DEVOLUCIÓN DE INGRESOS	TOTAL DERECHOS ANULADOS
31300	Servicios deportivos	0,00	0,00	509,88	509,88
33904	Otras tasas por utilización privativa del dominio público	0,00	0,00	118,84	118,84
TOTAL		0,00	0,00	628,72	628,72



*24 - INFORMACIÓN PRESUPUESTARIA*

- 1. EJERCICIO CORRIENTE
- 2. PRESUPUESTO DE INGRESOS
  - A) PROCESO DE GESTIÓN
- 2. DERECHOS CANCELADOS



## **24. INFORMACIÓN PRESUPUESTARIA**

### **24.1 EJERCICIO CORRIENTE**

#### **2) PRESUPUESTO DE INGRESOS**

##### ***A.2) PROCESO DE GESTIÓN. DERECHOS CANCELADOS***

No constan datos para este apartado.



*24 - INFORMACIÓN PRESUPUESTARIA*

- 1. EJERCICIO CORRIENTE
- 2. PRESUPUESTO DE INGRESOS
  - A) PROCESO DE GESTIÓN
- 3. RECAUDACIÓN NETA



## 24. INFORMACIÓN PRESUPUESTARIA

### 24.1 EJERCICIO CORRIENTE

#### 2) PRESUPUESTO DE INGRESOS

##### A.3) PROCESO DE GESTIÓN. RECAUDACIÓN NETA

APLICACIÓN PRESUPUESTARIA	DESCRIPCIÓN	RECAUDACIÓN TOTAL	DEVOLUCIONES DE INGRESO	RECAUDACIÓN NETA
31300	Servicios deportivos	77.718,22	509,88	77.208,34
33900	Otras tasas por utilización privativa del dominio público	3.037,32	0,00	3.037,32
33901	Otras tasas por utilización privativa del dominio público	1.758,92	0,00	1.758,92
33902	Otras tasas por utilización privativa del dominio público	2.161,48	0,00	2.161,48
33903	Otras tasas por utilización privativa del dominio público	1.365,88	0,00	1.365,88
33904	Otras tasas por utilización privativa del dominio público	83.125,58	118,84	83.006,74
33906	Otras tasas por utilización privativa del dominio público	112.085,58	0,00	112.085,58
39901	Otros ingresos diversos	0,20	0,00	0,20
46200	De Ayuntamientos	717.925,37	0,00	717.925,37
46501	De Comarcas	9.138,00	0,00	9.138,00
55502	Aprovechamientos especiales con contraprestación	6.010,00	0,00	6.010,00
TOTAL		1.014.326,55	628,72	1.013.697,83



*24 - INFORMACIÓN PRESUPUESTARIA*

- 1. EJERCICIO CORRIENTE
- 2. PRESUPUESTO DE INGRESOS
- B) DEVOLUCIONES DE INGRESOS



## 24. INFORMACIÓN PRESUPUESTARIA

### 24.1 EJERCICIO CORRIENTE

#### 2) PRESUPUESTO DE INGRESOS

##### *B) DEVOLUCIÓN DE INGRESOS*

APLICACIÓN PRESUPUESTARIA	DESCRIPCIÓN	PENDIENTE DE PAGO A 1 DE ENERO	MODIFICACIONES SALDO INICIAL Y ANULACIONES	RECONOCIDAS EN EL EJERCICIO	TOTAL DEVOLUCIONES RECONOCIDAS	PRESCRIPCIONES	PAGADAS EN EL EJERCICIO	PENDIENTES DE PAGO A 31 DE DICIEMBRE
31300	Servicios deportivos	0,00	0,00	509,88	509,88	0,00	509,88	0,00
33904	Otras tasas por utilización privativa del dominio público	0,00	0,00	118,84	118,84	0,00	118,84	0,00
TOTAL		0,00	0,00	628,72	628,72	0,00	628,72	0,00



*24 - INFORMACIÓN PRESUPUESTARIA*

- 1. EJERCICIO CORRIENTE
- 2. PRESUPUESTO DE INGRESOS
- C) COMPROMISOS DE INGRESOS



## 24. INFORMACIÓN PRESUPUESTARIA

### 24.1 EJERCICIO CORRIENTE

#### 2) PRESUPUESTO DE INGRESOS

##### *C) COMPROMISOS DE INGRESOS*

APLICACIÓN PRESUPUESTARIA	DESCRIPCIÓN	COMPROMISOS CONCERTADOS			COMPROMISOS REALIZADOS	COMPROMISOS PENDIENTES DE REALIZAR A 31 DE DICIEMBRE
		INCORPORADOS DE PRESUPUESTOS CERRADOS	EN EL EJERCICIO	TOTAL		
46500	De Comarcas	0,00	3.000,00	3.000,00	0,00	3.000,00
TOTAL		0,00	3.000,00	3.000,00	0,00	3.000,00



*24 - INFORMACIÓN PRESUPUESTARIA*

**2. EJERCICIOS CERRADOS**

**1. PRESUPUESTO DE GASTOS. OBLIGACIONES DE PRESUPUESTOS CERRADOS**



## 24. INFORMACIÓN PRESUPUESTARIA

### 24.2 EJERCICIOS CERRADOS

#### 1. OBLIGACIONES DE PRESUPUESTOS CERRADOS

AÑO PRESUPUESTO	APLICACIÓN PRESUPUESTARIA	DESCRIPCIÓN	OBLIGACIONES PENDIENTES DE PAGO A 1 DE ENERO	MODIFICACIONES SALDO INICIAL Y ANULACIONES	TOTAL OBLIGACIONES	PRESCRIPCIONES	PAGOS REALIZADOS	OBLIGACIONES PENDIENTES DE PAGO A 31 DE DICIEMBRE
2018	34000.15000	Administración General de Deportes.Productividad	682,60	0,00	682,60	0,00	682,60	0,00
2018	34000.16209	Administración General de Deportes.Otros gastos sociales	913,33	0,00	913,33	0,00	913,33	0,00
2018	34000.22104	Administración General de Deportes.Vestuario	585,62	0,00	585,62	0,00	585,62	0,00
2018	34100.22199	Promoción y fomento del deporte..Otros suministros	412,43	0,00	412,43	0,00	412,43	0,00
2018	34100.22799	Promoción y fomento del deporte..Otros trabajos realizados por otras empresas y profesionales	22.328,95	0,00	22.328,95	0,00	22.328,95	0,00
2018	34102.22799	Promoción y fomento del deporte..Otros trabajos realizados por otras empresas y profesionales	18.656,03	0,00	18.656,03	0,00	18.656,03	0,00
2018	34200.21200	Instalaciones deportivas.Reparaciones, mantenimiento y conservacion	5.111,69	0,00	5.111,69	0,00	5.111,69	0,00
2018	34200.21201	Instalaciones deportivas.Reparaciones, mantenimiento y conservacion	1.188,84	0,00	1.188,84	0,00	1.188,84	0,00
2018	34200.21300	Instalaciones deportivas.Maquinaria, instalaciones y utillaje	16,42	0,00	16,42	0,00	16,42	0,00
2018	34200.21400	Instalaciones deportivas.Elementos de transporte	98,52	0,00	98,52	0,00	98,52	0,00
2018	34200.22101	Instalaciones deportivas.Agua	2.626,83	0,00	2.626,83	0,00	2.626,83	0,00
2018	34200.22102	Instalaciones deportivas.Gas	14.515,83	0,00	14.515,83	0,00	14.515,83	0,00
2018	34200.22103	Instalaciones deportivas.Combustibles y carburantes	51,80	0,00	51,80	0,00	51,80	0,00
2018	34200.22106	Instalaciones deportivas.Productos farmacéuticos y material sanitario	24,30	0,00	24,30	0,00	24,30	0,00
2018	34200.22200	Instalaciones deportivas.Servicios de Telecomunicaciones	284,28	0,00	284,28	0,00	284,28	0,00
TOTAL			67.497,47	0,00	67.497,47	0,00	67.497,47	0,00



*24 - INFORMACIÓN PRESUPUESTARIA*

2. EJERCICIOS CERRADOS

2. PRESUPUESTO DE INGRESOS. DERECHOS A COBRAR DE PRESUPUESTOS CERRADOS

A) DERECHOS PENDIENTES DE COBRO TOTALES



## 24. INFORMACIÓN PRESUPUESTARIA

### 24.2 EJERCICIOS CERRADOS

#### 2) DERECHOS A COBRAR DE PRESUPUESTOS CERRADOS

##### A) DERECHOS PENDIENTES DE COBRO TOTALES

AÑO PRESUPUESTO	APLICACIÓN PRESUPUESTARIA	DESCRIPCIÓN	DERECHOS PENDIENTES DE COBRO A 1 DE ENERO	MODIFICACIONES SALDO INICIAL	DERECHOS ANULADOS	DERECHOS CANCELADOS	RECAUDACIÓN	DERECHOS PENDIENTES DE COBRO A 31 DE DICIEMBRE
2007	31300	Servicios deportivos	22,50	0,00	0,00	0,00	0,00	22,50
2008	31300	Servicios deportivos	9,75	0,00	0,00	0,00	0,00	9,75
2009	31300	Servicios deportivos	23,60	0,00	0,00	0,00	0,00	23,60
2010	31300	Servicios deportivos	120,30	0,00	0,00	0,00	0,00	120,30
2011	31300	Servicios deportivos	261,50	0,00	0,00	0,00	0,00	261,50
2012	31300	Servicios deportivos	16,05	0,00	0,00	0,00	0,00	16,05
2012	55501	Aprovechamientos especiales con contraprestación	800,00	0,00	0,00	0,00	0,00	800,00
2013	31300	Servicios deportivos	110,50	0,00	0,00	0,00	0,00	110,50
2013	55501	Aprovechamientos especiales con contraprestación	833,35	0,00	0,00	0,00	0,00	833,35
2014	31300	Servicios deportivos	80,15	0,00	0,00	0,00	80,06	0,09
2015	31300	Servicios deportivos	40,70	0,00	0,00	0,00	0,00	40,70
2016	31300	Servicios deportivos	255,00	0,00	0,00	0,00	127,50	127,50
2017	31300	Servicios deportivos	428,95	0,00	0,00	0,00	12,75	416,20
2018	31300	Servicios deportivos	6.761,19	0,00	30,50	0,00	6.425,89	304,80
2018	33900	Otras tasas por utilización privativa del dominio público	49,92	0,00	0,00	0,00	49,92	0,00
2018	33901	Otras tasas por utilización privativa del dominio público	161,20	0,00	0,00	0,00	161,20	0,00
2018	33902	Otras tasas por utilización privativa del dominio público	498,00	0,00	0,00	0,00	498,00	0,00
2018	33904	Otras tasas por utilización privativa del dominio público	63,30	0,00	0,00	0,00	63,30	0,00
2018	46500	De Comarcas	3.000,00	0,00	0,00	0,00	3.000,00	0,00
2018	46501	De Comarcas	1.507,73	0,00	0,00	0,00	1.507,73	0,00
TOTAL			15.043,69	0,00	30,50	0,00	11.926,35	3.086,84



*24 - INFORMACIÓN PRESUPUESTARIA*

2. EJERCICIOS CERRADOS  
2. PRESUPUESTO DE INGRESOS. DERECHOS A COBRAR DE PRESUPUESTOS CERRADOS  
B) DERECHOS ANULADOS



## 24. INFORMACIÓN PRESUPUESTARIA

### 24.2 EJERCICIOS CERRADOS

#### 2) DERECHOS A COBRAR DE PRESUPUESTOS CERRADOS

##### *B) DERECHOS ANULADOS*

AÑO PRESUPUESTO	APLICACIÓN PRESUPUESTARIA	DESCRIPCIÓN	ANULACIÓN DE LIQUIDACIONES	APLAZAMIENTO FRACCIONAMIENTO	TOTAL DERECHOS ANULADOS
2018	31300	Servicios deportivos	30,50	0,00	30,50
TOTAL			30,50	0,00	30,50



*24 - INFORMACIÓN PRESUPUESTARIA*

2. EJERCICIOS CERRADOS
2. PRESUPUESTO DE INGRESOS. DERECHOS A COBRAR DE PRESUPUESTOS CERRADOS
- C) DERECHOS CANCELADOS



## **24. INFORMACIÓN PRESUPUESTARIA**

### **24.2 EJERCICIOS CERRADOS**

#### **2) DERECHOS A COBRAR DE PRESUPUESTOS CERRADOS**

##### ***C) DERECHOS CANCELADOS***

No constan datos para este apartado.



*24 - INFORMACIÓN PRESUPUESTARIA*

- 2. EJERCICIOS CERRADOS
- 3. PRESUPUESTO DE INGRESOS. VARIACIÓN DE RESULTADO SPRESUPUESTARIOS DE EJERCICIOS ANTERIORES



## 24. INFORMACIÓN PRESUPUESTARIA

### 24.2 EJERCICIOS CERRADOS

#### 3. VARIACIÓN DE RESULTADOS PRESUPUESTARIOS DE EJERCICIOS ANTERIORES

	TOTAL VARIACIÓN DERECHOS	TOTAL VARIACIÓN OBLIGACIONES	VARIACIÓN RESULTADOS PRESUPUESTARIOS DE EJERCICIOS ANTERIORES
a) Operaciones corrientes	-30,50	0,00	-30,50
b) Operaciones de capital	0,00	0,00	0,00
1. TOTAL VARIACIÓN OPERACIONES NO FINANCIERAS (a+b)	-30,50	0,00	-30,50
c) Activos financieros	0,00	0,00	0,00
d) Pasivos financieros	0,00	0,00	0,00
2. TOTAL VARIACIÓN OPERACIONES FINANCIERAS (c+d)	0,00	0,00	0,00
TOTAL (1+2)	-30,50	0,00	-30,50



*24 - INFORMACIÓN PRESUPUESTARIA*

3. EJERCICIOS POSTERIORES

1. COMPROMISOS DE GASTO CON CARGO A PRESUPUESTOS DE EJERCICIOS  
POSTERIORES



## **24. INFORMACIÓN PRESUPUESTARIA**

### **24.3 EJERCICIOS POSTERIORES**

#### **1. COMPROMISOS DE GASTO CON CARGO A PRESUPUESTOS DE EJERCICIOS POSTERIORES**

No constan datos para este apartado.



*24 - INFORMACIÓN PRESUPUESTARIA*

3. EJERCICIOS POSTERIORES  
2. COMPROMISOS DE INGRESO CON CARGO A PRESUPUESTOS DE EJERCICIOS  
POSTERIORES



## **24. INFORMACIÓN PRESUPUESTARIA**

### **24.3 EJERCICIOS POSTERIORES**

#### **2. COMPROMISOS DE INGRESO CON CARGO A PRESUPUESTOS DE EJERCICIOS POSTERIORES**

No constan datos para este apartado.



*24 - INFORMACIÓN PRESUPUESTARIA*

4. EJECUCIÓN DE PROYECTOS DE GASTOS  
1. RESUMEN DE EJECUCIÓN



## **24. INFORMACIÓN PRESUPUESTARIA**

### **24.4 EJECUCIÓN DE PROYECTOS DE GASTOS**

#### **1. RESUMEN DE EJECUCIÓN**

No constan datos este apartado.



*24 - INFORMACIÓN PRESUPUESTARIA*

4. EJECUCIÓN DE PROYECTOS DE GASTOS  
2. ANUALIDADES PENDIENTES



## **24. INFORMACIÓN PRESUPUESTARIA**

### **24.4 EJECUCIÓN DE PROYECTOS DE GASTOS**

#### **2. ANUALIDADES PENDIENTES**

No constan datos para este apartado.



*24 - INFORMACIÓN PRESUPUESTARIA*

5. GASTOS CON FINANCIACIÓN AFECTADA



## **24. INFORMACIÓN PRESUPUESTARIA**

### **24.5 Gastos con Financiación Afectada**



No constan datos para este apartado.



*24 - INFORMACIÓN PRESUPUESTARIA*

6. ESTADO DEL REMANENTE DE TESORERÍA



## 24. INFORMACIÓN PRESUPUESTARIA

### 24.6 Estado del Remanente de Tesorería

Nº DE CUENTAS	COMPONENTES	2019		2018	
57, 556	1. (+) Fondos líquidos		1.111.290,94		1.062.505,81
	2. (+) Derechos pendientes de cobro		14.851,07		15.043,69
430	-(+) del Presupuesto corriente	11.764,23		12.041,34	
431	-(+) de Presupuestos cerrados	3.086,84		3.002,35	
257, 258, 270, 275, 440, 442, 449, 456, 470, 471, 472, 537, 538, 550, 565, 566	-(+) de operaciones no presupuestarias	0,00		0,00	
	3. (-) Obligaciones pendientes de pago		46.741,54		78.969,15
400	-(+) del Presupuesto corriente	35.606,57		67.497,47	
401	-(+) de Presupuestos cerrados	0,00		0,00	
165, 166, 180, 185, 410, 414, 419, 453, 456, 475, 476, 477, 502, 515, 516, 521, 550, 560, 561	-(+) de operaciones no presupuestarias	11.134,97		11.471,68	
	4. (+) Partidas pendientes de aplicación		211,08		59,69
554, 559	-(-) cobros realizados pendientes de aplicación definitiva	0,00		0,00	
555, 5581, 5585	-(+) pagos realizados pendientes de aplicación definitiva	211,08		59,69	
	I. Remanente de tesorería total (1 + 2 – 3 + 4)		1.079.611,55		998.640,04
2961, 2962, 2981, 2982, 4900, 4901, 4902, 1903, 5961, 5962, 5981, 5982	II. Saldos de dudoso cobro		1.061,11		2.650,20
	III. Exceso de financiación afectada		0,00		0,00
	IV. Remanente de tesorería para gastos generales (I – II – III)		1.078.550,44		995.989,84



*24 - INFORMACIÓN PRESUPUESTARIA*

7. ACREEDORES POR OPERACIONES DEVENGADAS



## 24. INFORMACIÓN PRESUPUESTARIA

### 24.7 ACREEDORES POR OPERACIONES DEVENGADAS

CUENTA	DENOMINACIÓN	IMPORTE
628	Suministros.	2.983,79
629	Comunicaciones y otros servicios.	284,28
TOTAL		3.268,07



## Cuenta General del Ejercicio 2019

### *25 - INDICADORES FINANCIEROS, PATRIMONIALES Y PRESUPUESTARIOS*





## *25 - INDICADORES FINANCIEROS, PATRIMONIALES Y PRESUPUESTARIOS*

### 1. INDICADORES FINANCIEROS Y PATRIMONIALES



## 25. INDICADORES FINANCIEROS, PATRIMONIALES Y PRESUPUESTARIOS

### 25.1 INDICADORES FINANCIEROS Y PATRIMONIALES

#### A) LIQUIDEZ INMEDIATA

FONDOS LÍQUIDOS (1)	PASIVO CORRIENTE (2)	LIQUIDEZ INMEDIATA (1/2)
1.111.290,94	50.009,61	22,22

#### B) LIQUIDEZ A CORTO PLAZO

FONDOS LÍQUIDOS (1)	DERECHOS PENDIENTES DE COBRO (2)	PASIVO CORRIENTE (3)	LIQUIDEZ A CORTO PLAZO ((1+2)/3)
1.111.290,94	14.851,07	50.009,61	22,52

#### C) LIQUIDEZ GENERAL

ACTIVO CORRIENTE (1)	PASIVO CORRIENTE (2)	LIQUIDEZ GENERAL (1/2)
1.124.751,98	50.009,61	22,49

#### D) ENDEUDAMIENTO POR HABITANTE

PASIVO CORRIENTE (1)	PASIVO NO CORRIENTE (2)	NÚMERO DE HABITANTES (3)	ENDEUDAMIENTO POR HABITANTE ((1+2)/3)
50.009,61	0,00	16979	2,95

#### E) ENDEUDAMIENTO

PASIVO CORRIENTE (1)	PASIVO NO CORRIENTE (2)	PATRIMONIO NETO (3)	ENDEUDAMIENTO ((1+2)/(1+2+3))
50.009,61	0,00	1.237.589,88	0,04

#### F) RELACIÓN DE ENDEUDAMIENTO

PASIVO CORRIENTE (1)	PASIVO NO CORRIENTE (2)	RELACIÓN DE ENDEUDAMIENTO (1/2)
50.009,61	0,00	0,00

#### G) CASH-FLOW

PASIVO NO CORRIENTE (1)	FLUJOS NETOS DE GESTIÓN (2)	PASIVO CORRIENTE (3)	CASH-FLOW ((1/2) + (3/2))
0,00	55.971,58	50.009,61	0,89

#### H) PERIODO MEDIO DE PAGO A ACREEDORES COMERCIALES

SUMATORIO DE NÚMERO DE DÍAS PERIODO DE PAGO X IMPORTE DE PAGO (1)	SUMATORIO DE IMPORTE DE PAGO (2)	PERIODO MEDIO DE PAGO A ACREEDORES COMERCIALES (1/2)
0,00	0,00	0,00

#### I) PERIODO MEDIO DE COBRO

SUMATORIO DE NÚMERO DE DÍAS PERIODO DE PAGO X IMPORTE DE COBRO (1)	SUMATORIO DE IMPORTE DE COBRO (2)	PERIODO MEDIO DE COBRO(1/2)
1.264.986,32	57.658,68	21,94



## J) RATIOS DE LA CUENTA DEL RESULTADO ECONÓMICO PATRIMONIAL

## 1) ESTRUCTURA DE LOS INGRESOS

INGRESOS DE GESTIÓN ORDINARIA (1)	INGRESOS TRIBUTARIOS Y URBANÍSTICOS / (1)	TRANSFERENCIAS Y SUBVENCIONES RECIBIDAS / (1)	VENTAS Y PRESTACIÓN DE SERVICIOS / (1)	RESTO INGRESOS DE GESTIÓN ORDINARIA / (1)
1.025.462,06	0,28	0,71	0,00	0,01

## 2) ESTRUCTURA DE LOS GASTOS

GASTOS DE GESTIÓN ORDINARIA (1)	GASTOS DE PERSONAL / (1)	TRANSFERENCIAS Y SUBVENCIONES CONCEDIDAS / (1)	APROVISIONAMIENTOS / (1)	RESTO GASTOS DE GESTIÓN ORDINARIA / (1)
931.931,69	0,38	0,03	0,00	0,59

## 3) COBERTURA DE LOS GASTOS CORRIENTES

GASTOS DE GESTIÓN ORDINARIA (1)	INGRESOS DE GESTIÓN ORDINARIA (2)	COBERTURA DE LOS GASTOS CORRIENTES (1/2)
931.931,69	1.025.462,06	0,91



## *25 - INDICADORES FINANCIEROS, PATRIMONIALES Y PRESUPUESTARIOS*

### 2. INDICADORES PRESUPUESTARIOS



## 25. INDICADORES FINANCIEROS, PATRIMONIALES Y PRESUPUESTARIOS

### 25.2 INDICADORES PRESUPUESTARIOS

#### A) DEL PRESUPUESTO DE GASTOS CORRIENTE

##### 1) EJECUCIÓN DEL PRESUPUESTO DE GASTOS

OBLIGACIONES RECONOCIDAS NETAS (1)	CRÉDITOS DEFINITIVOS (2)	EJECUCIÓN DEL PRESUPUESTO DE GASTOS (1/2)
944.460,05	1.050.346,40	0,90

##### 2) REALIZACIÓN DE PAGOS

PAGOS REALIZADOS (1)	OBLIGACIONES RECONOCIDAS NETAS (2)	REALIZACIÓN DE PAGOS (1/2)
908.853,48	944.460,05	0,96

##### 3) GASTO POR HABITANTE

OBLIGACIONES RECONOCIDAS NETAS (1)	NÚMERO DE HABITANTES (2)	GASTO POR HABITANTE (1/2)
944.460,05	16979	55,63

##### 4) INVERSIÓN POR HABITANTE

OBLIGACIONES RECONOCIDAS NETAS (CAPÍTULOS 6 Y 7) (1)	NÚMERO DE HABITANTES (2)	INVERSIÓN POR HABITANTE (1/2)
8.215,96	16979	0,48

##### 5) ESFUERZO INVERSOR

OBLIGACIONES RECONOCIDAS NETAS (CAPÍTULOS 6 Y 7) (1)	TOTAL OBLIGACIONES RECONOCIDAS NETAS (2)	ESFUERZO INVERSOR (1/2)
8.215,96	944.460,05	0,01

#### B) DEL PRESUPUESTO DE INGRESOS CORRIENTE

##### 1) EJECUCIÓN DEL PRESUPUESTO DE INGRESOS

DERECHOS RECONOCIDOS NETOS (1)	PREVISIONES DEFINITIVAS (2)	EJECUCIÓN DEL PRESUPUESTO DE INGRESOS (1/2)
1.025.462,06	1.050.346,40	0,98

##### 2) REALIZACIÓN DE COBROS

RECAUDACIÓN NETA (1)	DERECHOS RECONOCIDOS NETOS (2)	REALIZACIÓN DE COBROS (1/2)
1.013.697,83	1.025.462,06	0,99

##### 3) AUTONOMÍA

DERECHOS RECONOCIDOS NETOS (CAPÍTULOS 1 A 3, 5, 6 Y 8 + TRANSFERENCIAS RECIBIDAS) (1)	TOTAL DERECHOS RECONOCIDOS NETOS (2)	AUTONOMÍA (1/2)
294.659,89	1.025.462,06	0,29



## 4) AUTONOMÍA FISCAL

DERECHOS RECONOCIDOS NETOS (DE INGRESOS DE NATURALEZA TRIBUTARIA) (1)	TOTAL DERECHOS RECONOCIDOS NETOS (2)	AUTONOMÍA FISCAL (1/2)
288.649,69	1.025.462,06	0,28

## 5) SUPERÁVIT (O DÉFICIT) POR HABITANTE

RESULTADO PRESUPUESTARIO AJUSTADO (1)	NÚMERO DE HABITANTES (2)	SUPERÁVIT (O DÉFICIT) POR HABITANTE (1/2)
88.582,48	16979	5,22

## C) DE PRESUPUESTOS CERRADOS

## 1) REALIZACIÓN DE PAGOS

PAGOS (1)	SALDO INICIAL DE OBLIGACIONES (+/- MODIFICACIONES Y ANULACIONES) (2)	REALIZACIÓN DE PAGOS (1/2)
67.497,47	67.497,47	1,00

## 2) REALIZACIÓN DE COBROS

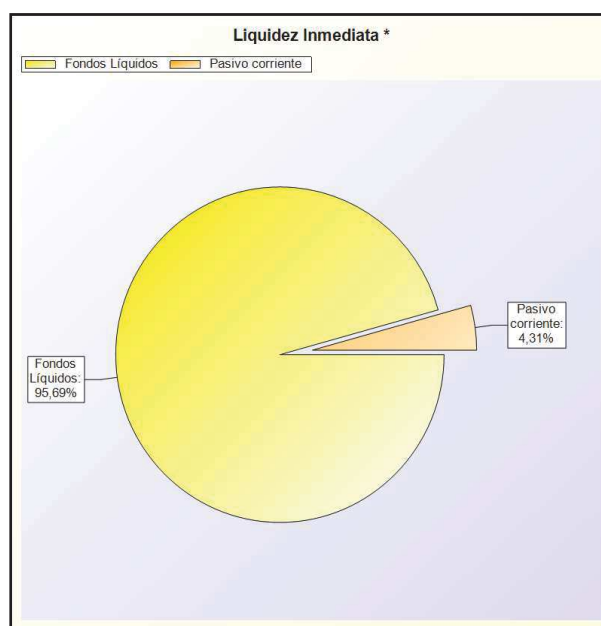
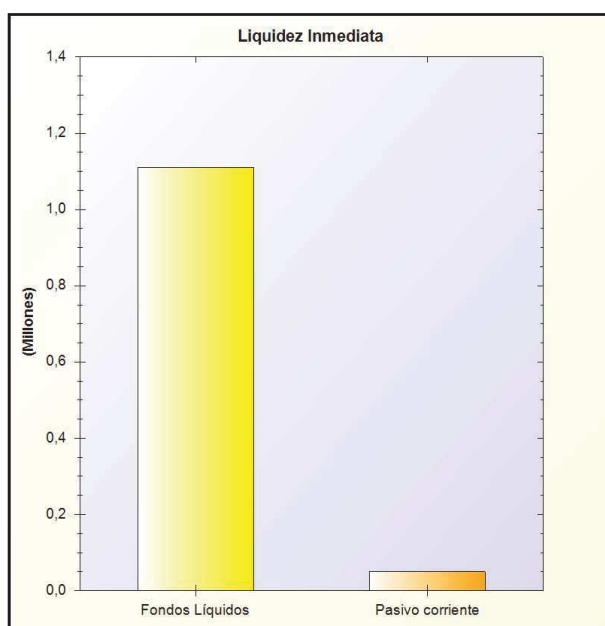
COBROS (1)	SALDO INICIAL DE DERECHOS (+/- MODIFICACIONES Y ANULACIONES) (2)	REALIZACIÓN DE COBROS (1/2)
11.926,35	15.013,19	0,79

## A) LIQUIDEZ INMEDIATA

LIQUIDEZ INMEDIATA: Refleja el porcentaje de deudas presupuestarias y no presupuestarias que pueden atenderse con la liquidez inmediatamente disponible

FÓRMULA: Fondos líquidos / Pasivo corriente

Fondos Líquidos	Pasivo corriente	Ratio en %
1.111.290,94	50.009,61	2.222,00 %



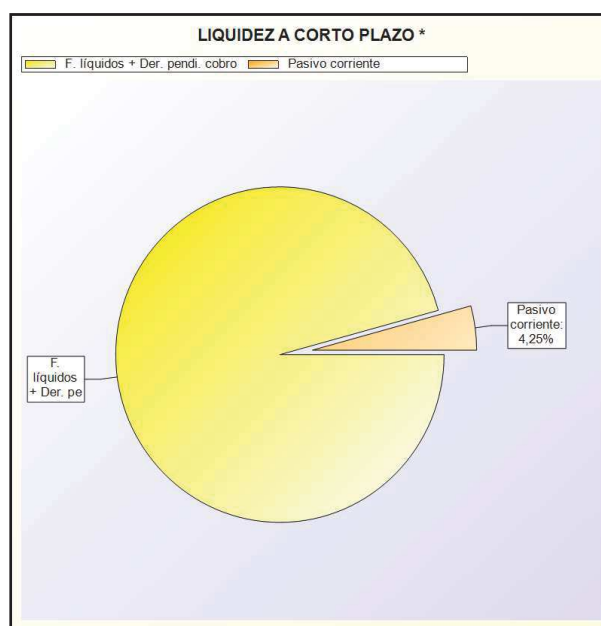
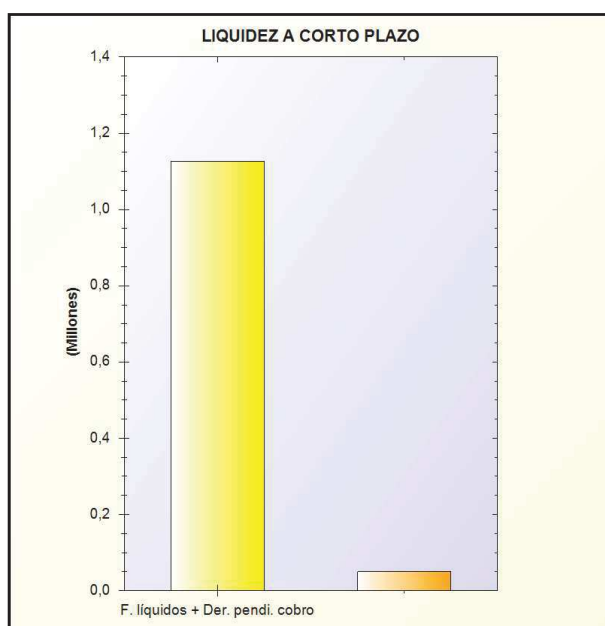
\* -> Aporte relativo de cada detalle al valor total del indicador

## B) LIQUIDEZ A CORTO PLAZO

**LIQUIDEZ A CORTO PLAZO:** Refleja la capacidad que tiene la entidad para atender a corto plazo sus obligaciones pendientes de pago.

**FÓRMULA:** (Fondos líquidos + Derechos pendientes de cobro) / Pasivo corriente

Fondos líquidos + Derechos pendientes	Pasivo corriente	Ratio en %
1.126.142,01	50.009,61	2.252,00 %



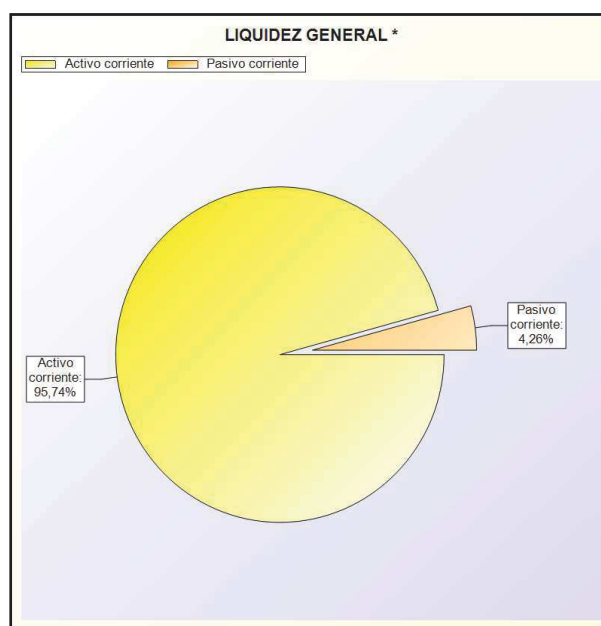
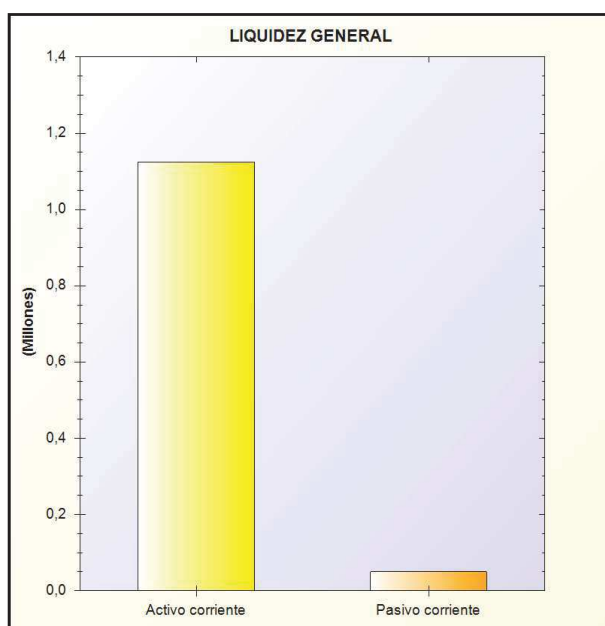
\* -> Aporte relativo de cada detalle al valor total del indicador

### C) LIQUIDEZ GENERAL

LIQUIDEZ GENERAL. Refleja en qué medida todos los elementos patrimoniales que componen el activo corriente cubren el pasivo corriente

FÓRMULA: Activo corriente / Pasivo corriente

Activo corriente	Pasivo corriente	Ratio en %
1.124.751,98	50.009,61	2.249,00 %



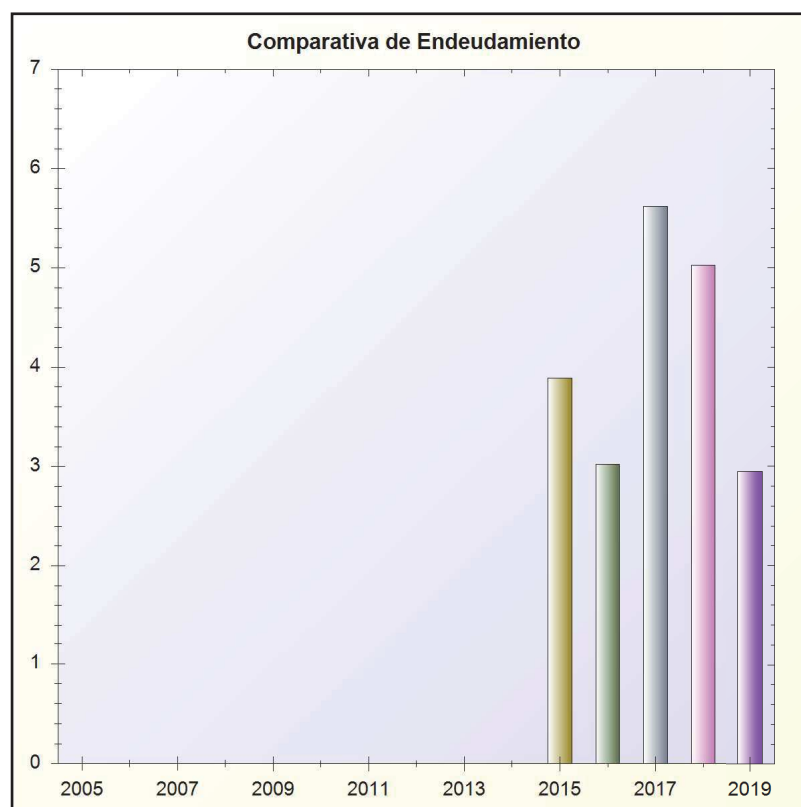
\* -> Aporte relativo de cada detalle al valor total del indicador

## D) ENDEUDAMIENTO POR HABITANTE

ENDEUDAMIENTO POR HABITANTE: En las entidades territoriales y sus organismos autónomos, este índice distribuye la deuda total de la entidad entre el número de habitantes

FÓRMULA:  $(\text{Pasivo corriente} + \text{Pasivo no corriente}) / \text{Número de habitantes}$

Pasivo corriente + Pasivo no corriente	Número de habitantes	Endeudamiento por habitante
50.009,61	16979	2,95 €

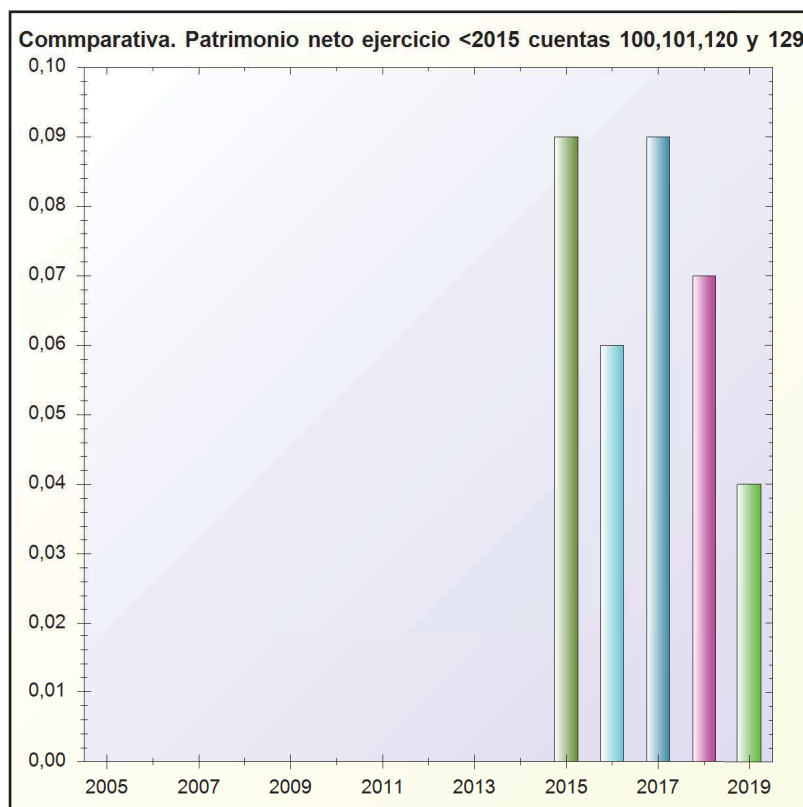


## E) ENDEUDAMIENTO

ENDEUDAMIENTO: Representa la relación entre la totalidad del pasivo exigible (corriente y no corriente) respecto al patrimonio neto más el pasivo total de la entidad

FÓRMULA:  $(\text{Pasivo corriente} + \text{Pasivo no corriente}) / (\text{Pasivo corriente} + \text{Pasivo no corriente} + \text{Patrimonio neto})$

Pasivo corriente + Pasivo no corriente	Pasivo corriente +	Porcentaje
50.009,61	1.287.599,49	4,00 %

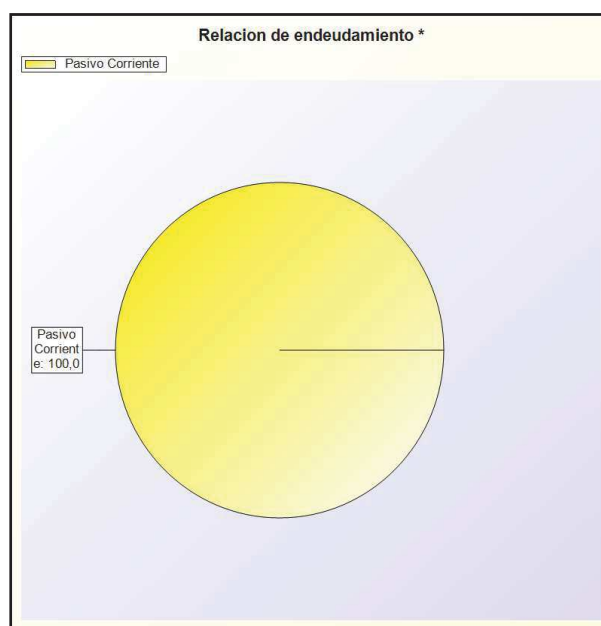
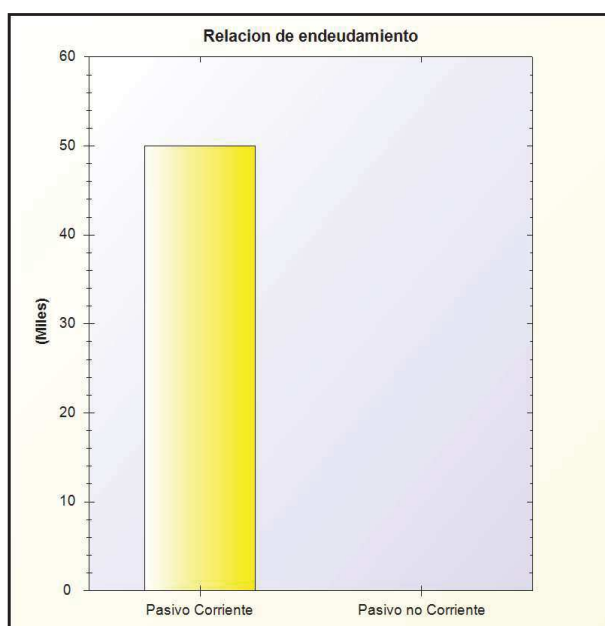


## F) RELACIÓN DE ENDEUDAMIENTO

RELACIÓN DE ENDEUDAMIENTO: Representa la relación existente entre el pasivo corriente y el no corriente

FÓRMULA: Pasivo corriente / Pasivo no corriente

Pasivo Corriente	Pasivo no Corriente	Porcentaje
50.009,61	0,00	0,00 %



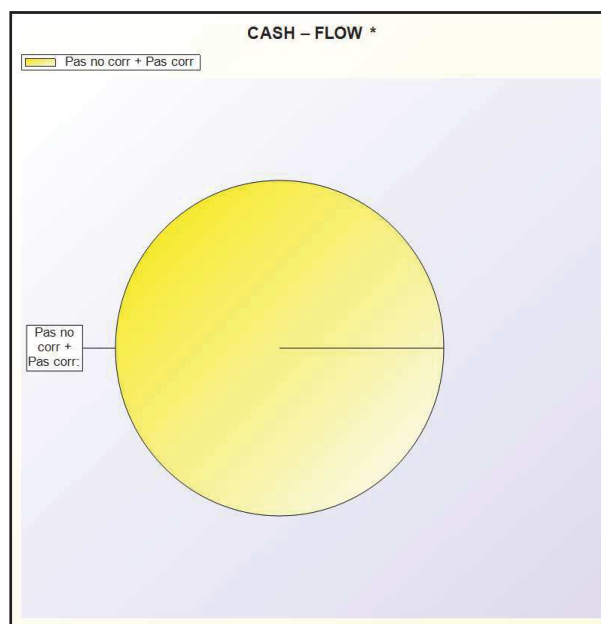
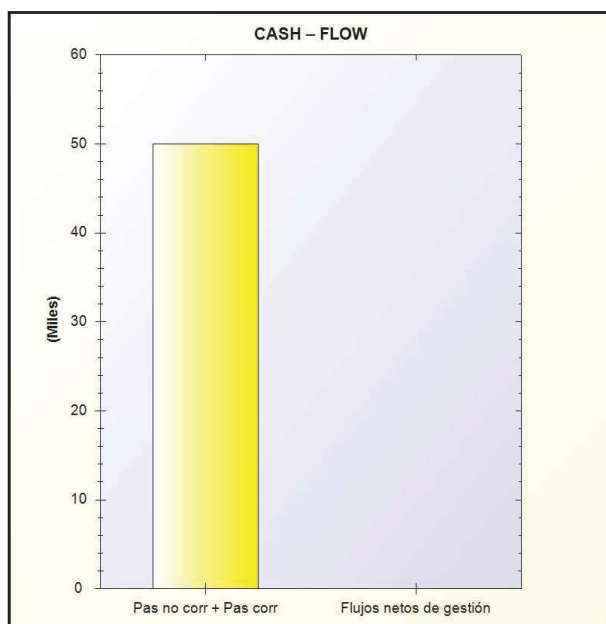
\* -> Aporte relativo de cada detalle al valor total del indicador

## G) CASH FLOW

CASH – FLOW: Refleja en que medida los flujos netos de gestión de caja cubren el pasivo de la entidad

FÓRMULA:  $(\text{Pasivo no corriente} + \text{Pasivo corriente}) / \text{Flujos netos de gestión}$

Pasivo no corriente + Pasivo corriente	Flujos netos de gestión	Porcentaje
50.009,61	55.971,58	89,00 %

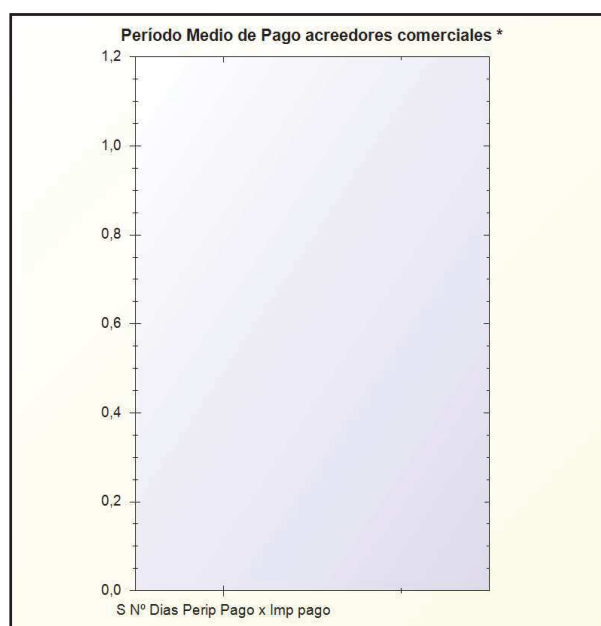
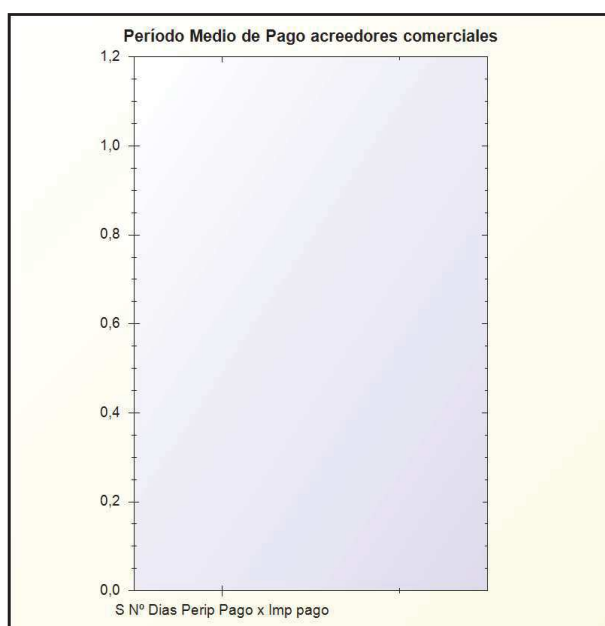


\* -> Aporte relativo de cada detalle al valor total del indicador

## H) PERIODO MEDIO DE PAGO A ACREEDORES COMERCIALES

**PERÍODO MEDIO DE PAGO A ACREEDORES COMERCIALES:** Refleja el número de días que por término medio tarda la entidad en pagar a sus acreedores comerciales derivados, en general, de la ejecución de los capítulos 2 y 6 del presupuesto. Este indicador se obtendrá aplicando las reglas establecidas para calcular el “período medio de pago” a efectos del suministro de información sobre el cumplimiento de los plazos de pago de las entidades locales. Se calculará un único indicador referido a todo el ejercicio y al conjunto de las deudas incluidas en su cálculo

Suma N° días periodo pago x Imp pago	Suma Imp pago	Días
0,00	0,00	0



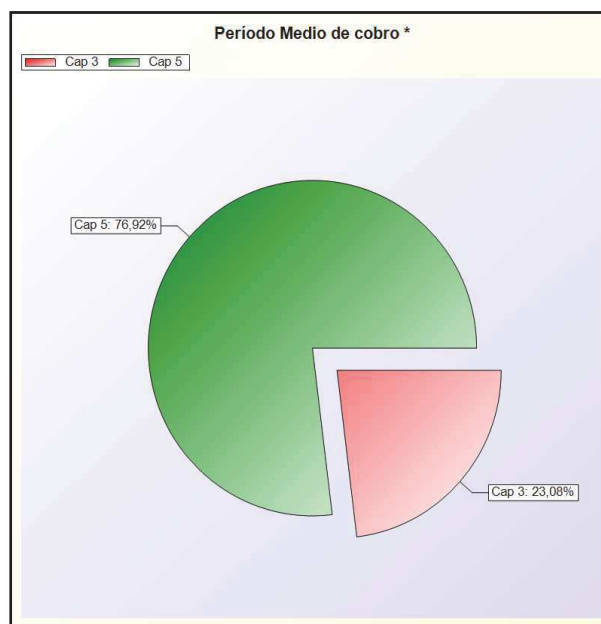
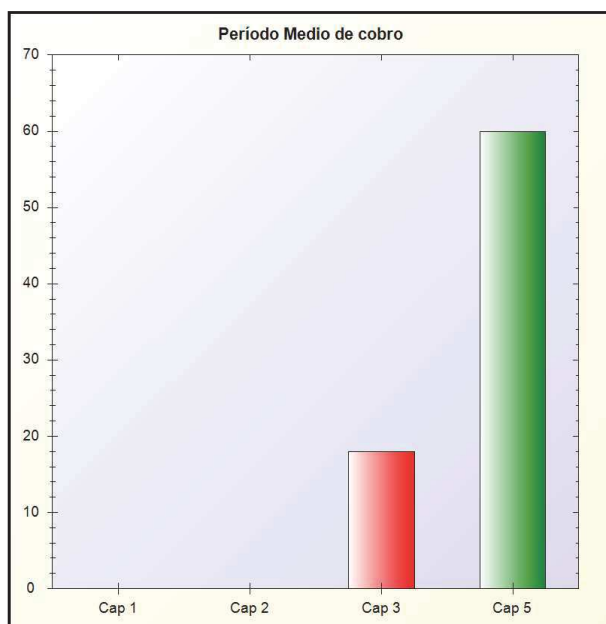
\* -> Aporte relativo de cada detalle al valor total del indicador

## I) PERÍODO MEDIO DE COBRO

**PERÍODO MEDIO DE COBRO:** Refleja el número de días que por término medio tarda la entidad en cobrar sus ingresos, es decir, en recaudar sus derechos reconocidos derivados de la ejecución de los capítulos 1 a 3 y 5, excluidos de este último capítulo los ingresos que deriven de operaciones financieras

**FÓRMULA:**  $\text{SUMA}(\text{Número días periodo cobro} \times \text{Importe cobro}) / \text{SUMA}(\text{Importe Pago})$

Capítulo	Nº días periodo cobro x	Sumatorio importe	Periodo medio cobro
1.IMPUESTOS DIRECTOS	0,00	0,00	0
2.IMPUESTOS INDIRECTOS	0,00	0,00	0
3.TASAS, PRECIOS PUBLICOS Y OTROS_INGRESOS	904.386,32	51.648,68	18
5.INGRESOS PATRIMONIALES artículos 54 y 55 y del	360.600,00	6.010,00	60
TOTAL	1.264.986,32	57.658,68	21,94



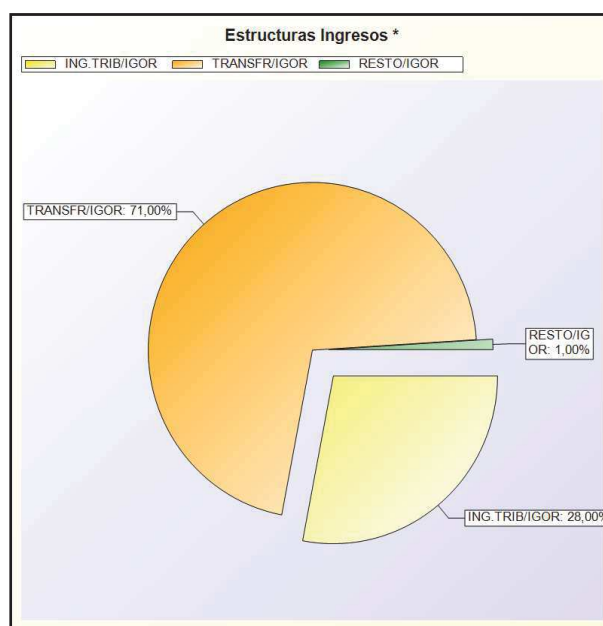
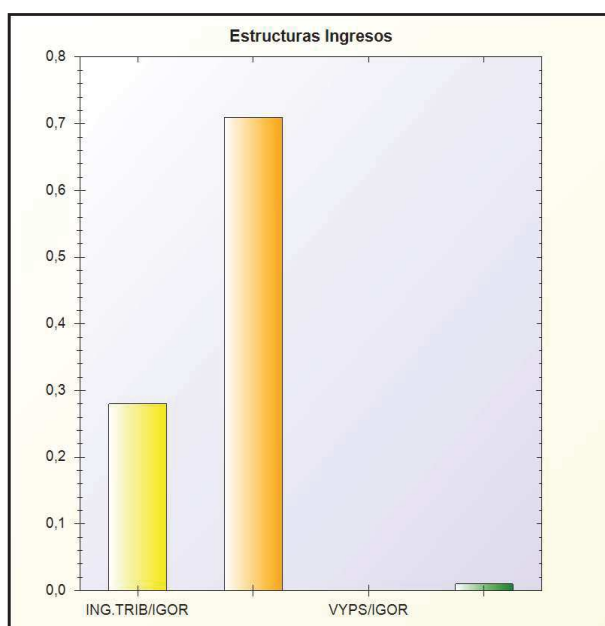
\* -> Aporte relativo de cada detalle al valor total del indicador

## J) ESTRUCTURA DE LOS INGRESOS

Todos los valores de la formula referidos a INGRESOS DE GESTIÓN ORDINARIA

FÓRMULA: Ingresos tributarios y urbanísticos + Transferencias y subvenciones recibidas + Ventas y prestación de servicios + Resto INGRESOS DE GESTIÓN ORDINARIA

Ratios	Ratio
Ingresos Trib y Urb / IGOR	0,28
Transfr y Subv recibidas / IGOR	0,71
Ventas y Prest Sevicios / IGOR	0,00
Resto IGOR / IGOR	0,01



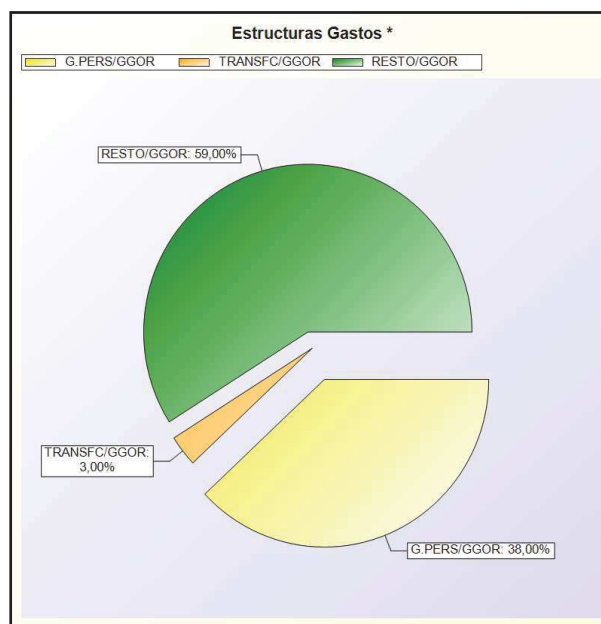
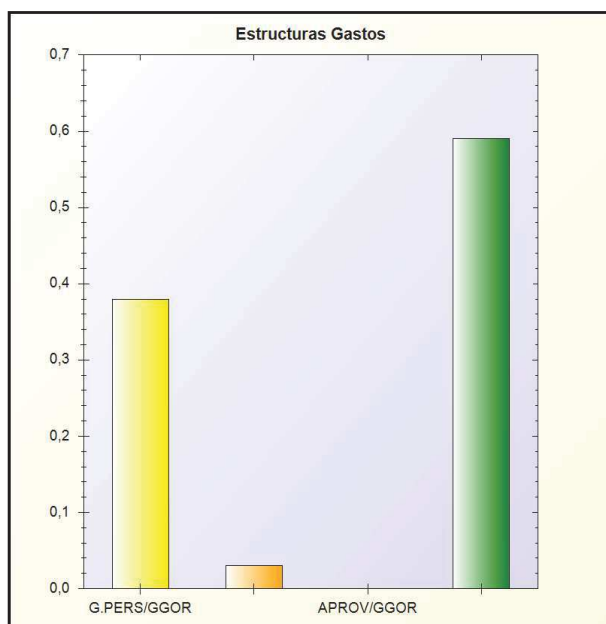
\* -> Aporte relativo de cada detalle al valor total del indicador

## K) ESTRUCTURA DE LOS GASTOS

Todos los valores de la formula referidos a GASTOS DE GESTIÓN ORDINARIA

FÓRMULA: Gastos de personal + Transferencias y subvenciones concedidas + Aprovisionamientos + Resto de GASTOS DE GESTIÓN ORDINARIA

Ratios	Importe
Gasto Personal / GGOR	0,38
Transf y Suv Concedidas / GGOR	0,03
Aprovisionamientos / GGOR	0,00
Resto GGOR / GGOR	0,59



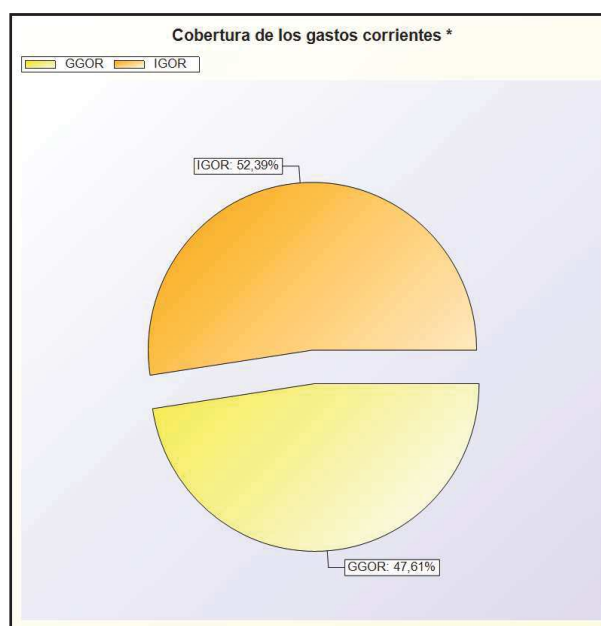
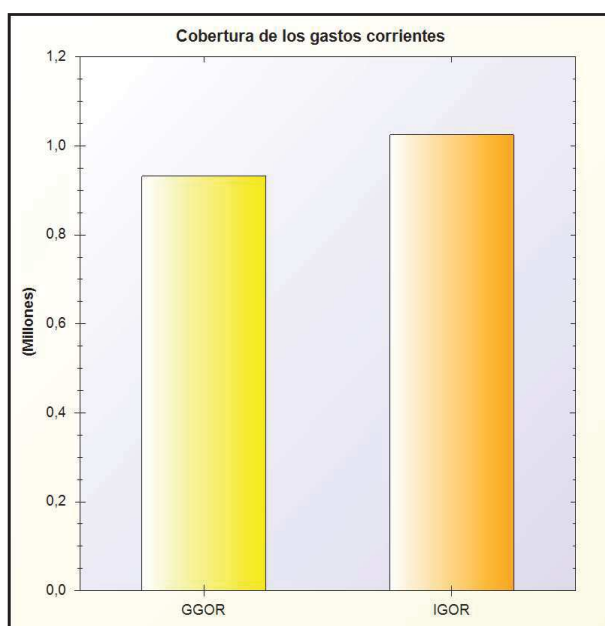
\* -> Aporte relativo de cada detalle al valor total del indicador

## L) COBERTURA DE LOS GASTOS CORRIENTES

Cobertura de los gastos corrientes: Pone de manifiesto la relación existente entre los gastos de gestión ordinaria y los ingresos de la misma naturaleza

FÓRMULA: Gastos de gestión ordinaria / Ingresos de gestión ordinaria

Gastos Gestión Ordinaria	Ingresos Gestion	Ratio
931.931,69	1.025.462,06	0,91



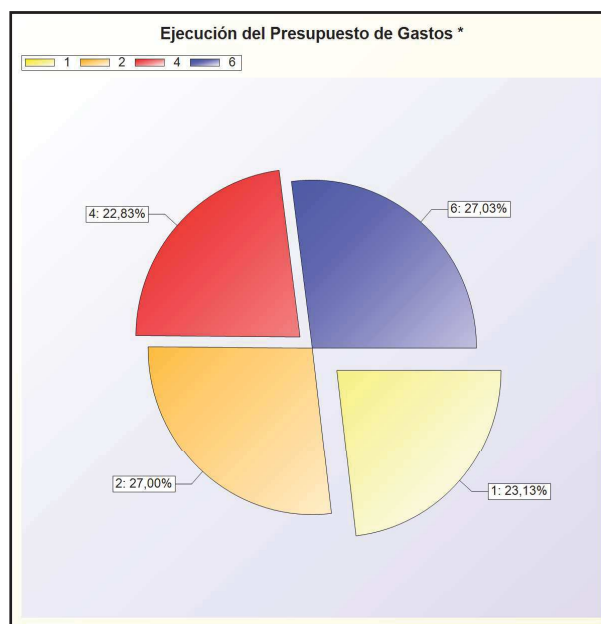
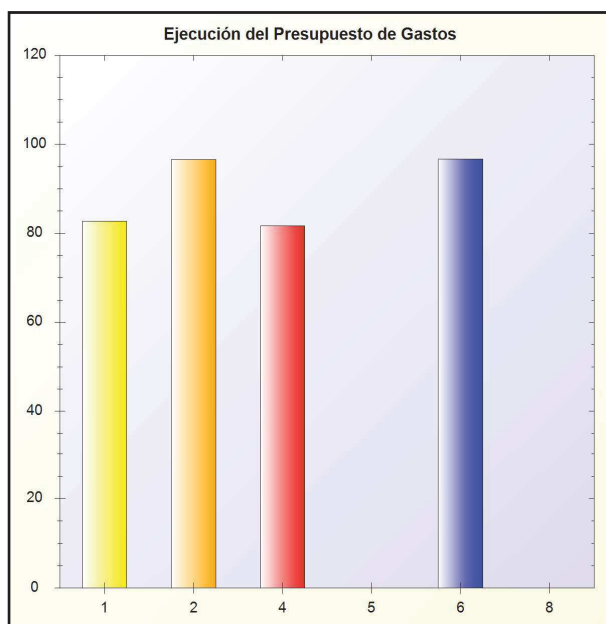
\* -> Aporte relativo de cada detalle al valor total del indicador

## M) EJECUCIÓN DEL PRESUPUESTO DE GASTOS

**EJECUCIÓN DEL PRESUPUESTO DE GASTOS:** Refleja la proporción de los créditos aprobados en el ejercicio que han dado lugar a reconocimiento de obligaciones presupuestarias

**FÓRMULA:** Obligaciones reconocidas netas/Créditos definitivos

Capítulo	Créditos definitivos	Obligaciones Netas	Porcentaje
1 - GASTOS DE PERSONAL.	429.347,96	355.166,68	82,72 %
2 - GASTOS CORRIENTES EN BIENES Y SERVICIOS	576.173,20	556.235,91	96,54 %
4 - TRANSFERENCIAS CORRIENTES	30.429,00	24.841,50	81,64 %
5 - FONDO DE CONTINGENCIA Y OTROS	1.088,14	0,00	0 %
6 - INVERSIONES REALES	8.500,00	8.215,96	96,66 %
8 - ACTIVOS FINANCIEROS	4.808,10	0,00	0 %
<b>TOTAL</b>	<b>1.050.346,40</b>	<b>944.460,05</b>	<b>89,92 %</b>



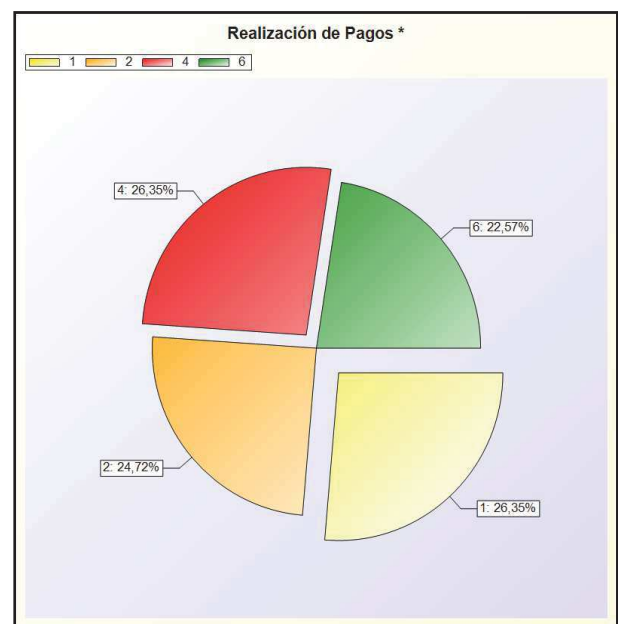
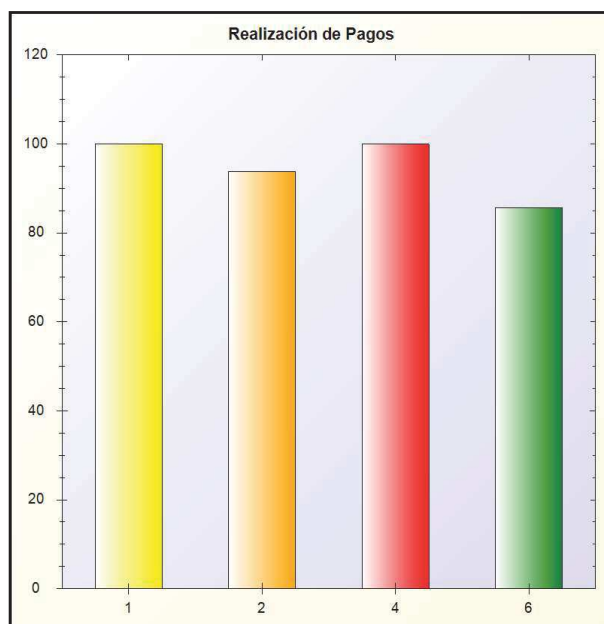
\* -> Aporte relativo de cada detalle al valor total del indicador

## N) REALIZACIÓN DE PAGOS

REALIZACIÓN DE PAGOS: Refleja la proporción de obligaciones reconocidas en el ejercicio cuyo pago ya se ha realizado al finalizar el mismo con respecto al total de obligaciones reconocidas

FÓRMULA: Pagos realizados Obligaciones reconocidas netas

Capítulo	Obligaciones Netas	Pagos Líquidos	Porcentaje
1 - GASTOS DE PERSONAL.	355.166,68	355.166,68	100,00 %
2 - GASTOS CORRIENTES EN BIENES Y SERVICIOS	556.235,91	521.810,24	93,81 %
4 - TRANSFERENCIAS CORRIENTES	24.841,50	24.841,50	100,00 %
6 - INVERSIONES REALES	8.215,96	7.035,06	85,63 %
TOTAL	944.460,05	908.853,48	96,23 %



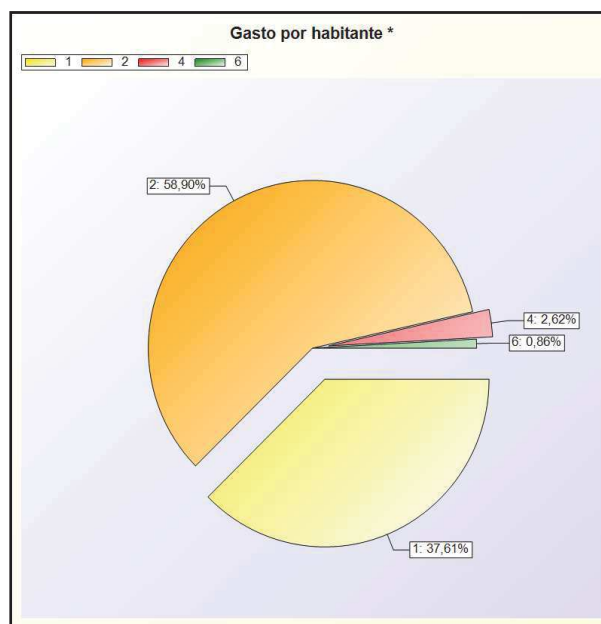
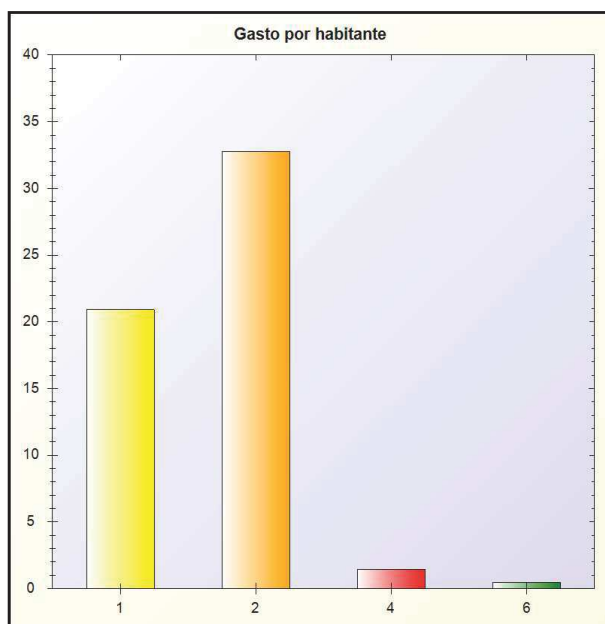
\* -> Aporte relativo de cada detalle al valor total del indicador

## O) GASTO POR HABITANTE

**GASTO POR HABITANTE:** Para las entidades territoriales y sus organismos autónomos, este índice distribuye la totalidad del gasto presupuestario realizado en el ejercicio entre los habitantes de la entidad

**FÓRMULA:** Obligaciones reconocidas netas / Número de habitantes

Capítulo	Obligaciones Netas	Habitantes	Gasto por Habitante
1 - GASTOS DE PERSONAL.	355.166,68	16.979	20,92 €
2 - GASTOS CORRIENTES EN BIENES Y SERVICIOS	556.235,91	16.979	32,76 €
4 - TRANSFERENCIAS CORRIENTES	24.841,50	16.979	1,46 €
6 - INVERSIONES REALES	8.215,96	16.979	0,48 €
<b>TOTAL</b>	<b>944.460,05</b>	<b>16.979</b>	<b>55,63 €</b>



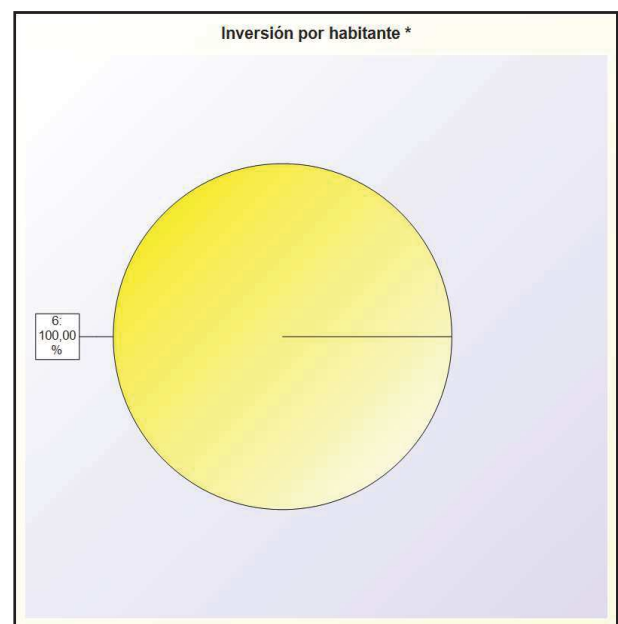
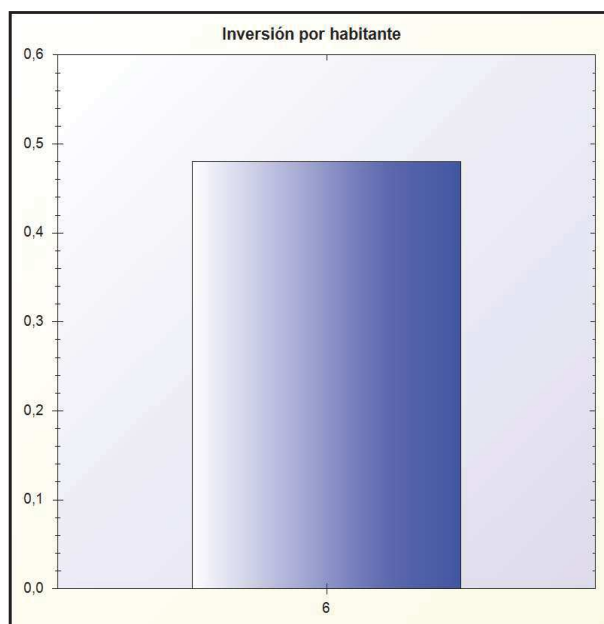
\* -> Aporte relativo de cada detalle al valor total del indicador

## P) INVERSIÓN POR HABITANTE

**INVERSIÓN POR HABITANTE:** Para las entidades territoriales y sus organismos autónomos, este índice distribuye la totalidad del gasto presupuestario por operaciones de capital realizado en el ejercicio entre el número de habitantes de la entidad

**FÓRMULA:** Obligaciones reconocidas netas (Capítulos 6 y 7) / Número de habitantes

Capítulo	Obligaciones Netas	Habitantes	Gasto por Habitante
6 - INVERSIONES REALES	8.215,96	16.979	0,48 €
TOTAL	8.215,96	16.979	0,48 €



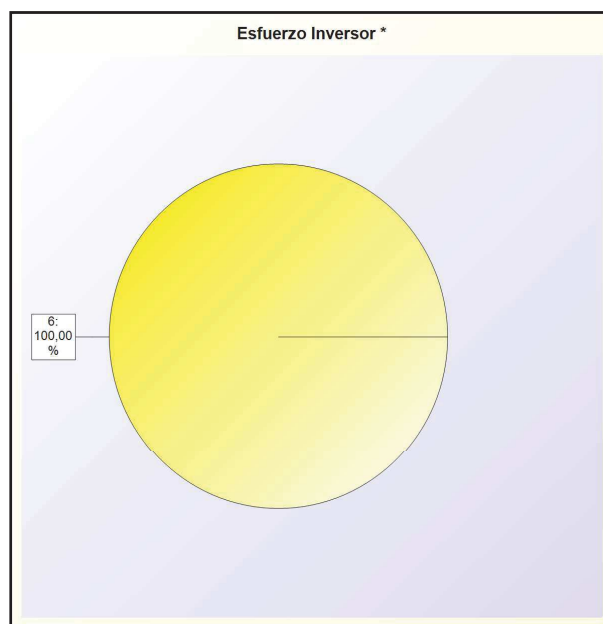
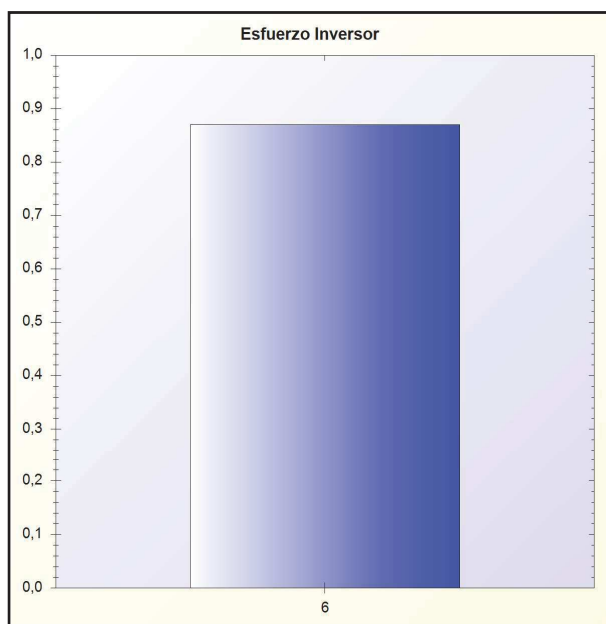
\* -> Aporte relativo de cada detalle al valor total del indicador

## Q) ESFUERZO INVERSOR

ESFUERZO INVERSOR: Muestra la proporción que representan las operaciones de capital realizadas en el ejercicio en relación con la totalidad de los gastos presupuestarios realizados en el mismo

FÓRMULA: Obligaciones reconocidas netas (Capítulos 6 y 7) / Total obligaciones reconocidas netas

Capítulo	Obligaciones Rec.	Total Obligaciones Rec.	Porcentaje
6 - INVERSIONES REALES	8.215,96	944.460,05	0,87 %
TOTAL	8.215,96	944.460,05	0,87 %



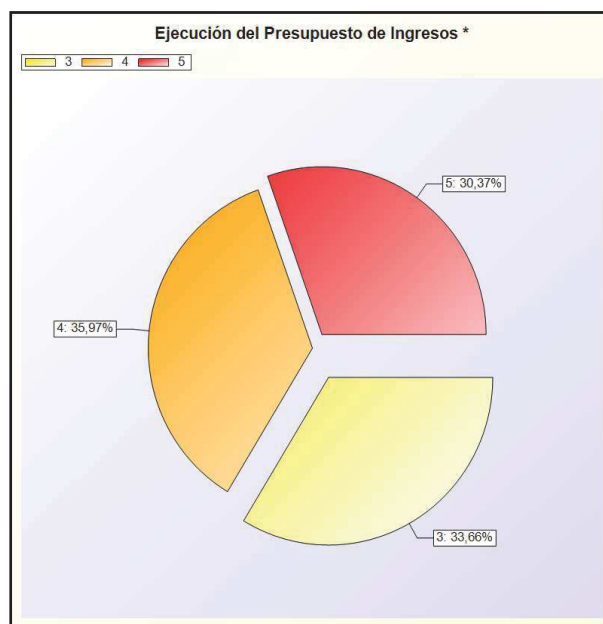
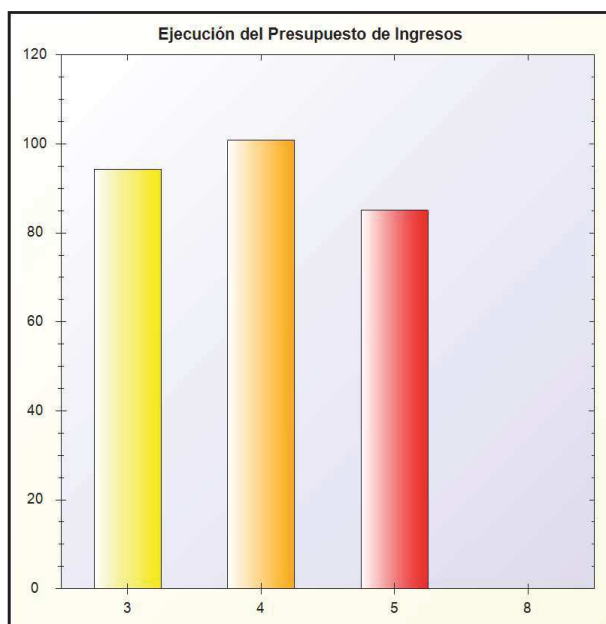
\* -> Aporte relativo de cada detalle al valor total del indicador

## R) EJECUCIÓN DEL PRESUPUESTO DE INGRESOS

**EJECUCIÓN DEL PRESUPUESTO DE INGRESOS:** Refleja la proporción que sobre los ingresos presupuestarios previstos suponen los ingresos presupuestarios netos, esto es, los derechos reconocidos netos

**FÓRMULA:** Derechos reconocidos netos/Previsiones definitivas

Capítulo	Previsiones Definitivas	Derechos Rec. Netos	Porcentaje
3 - Tasas, precios públicos y otros ingresos	305.972,46	288.649,89	94,34 %
4 - Transferencias corrientes	724.925,37	730.802,17	100,81 %
5 - Ingresos patrimoniales	7.060,00	6.010,00	85,13 %
8 - Activos financieros	12.388,57	0,00	0 %
<b>TOTAL</b>	<b>1.050.346,40</b>	<b>1.025.462,06</b>	<b>97,63 %</b>



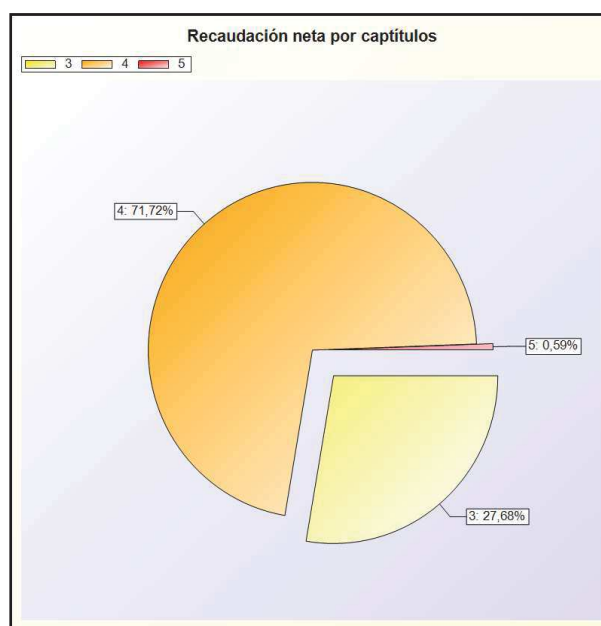
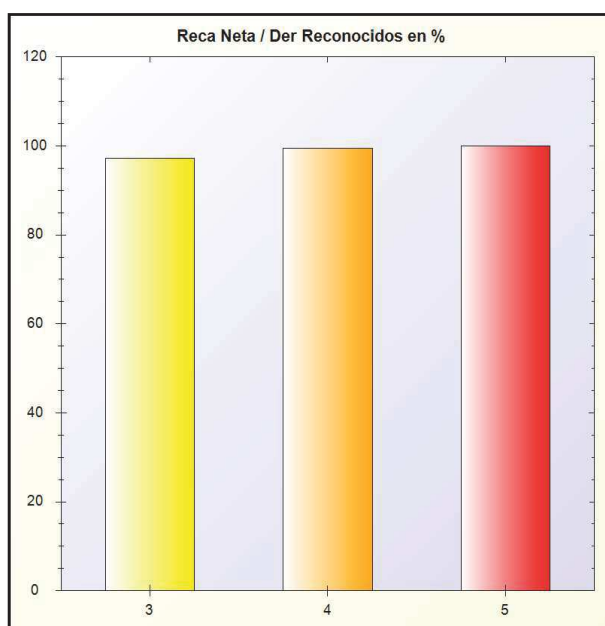
\* -> Aporte relativo de cada detalle al valor total del indicador

## S) REALIZACIÓN DE COBROS

**REALIZACIÓN DE COBROS:** Refleja la proporción que suponen los cobros obtenidos en el ejercicio sobre los derechos reconocidos netos

**FÓRMULA:** Recaudación neta / Derechos reconocidos netos

Capítulo	Recaudación Neta (A)	Der. Rec. Netos (B)	Porcentaje (A/B * 100)
3 - Tasas, precios públicos y otros ingresos	280.624,46	288.649,89	97,22 %
4 - Transferencias corrientes	727.063,37	730.802,17	99,49 %
5 - Ingresos patrimoniales	6.010,00	6.010,00	100,00 %
<b>TOTAL</b>	<b>1.013.697,83</b>	<b>1.025.462,06</b>	<b>98,85 %</b>



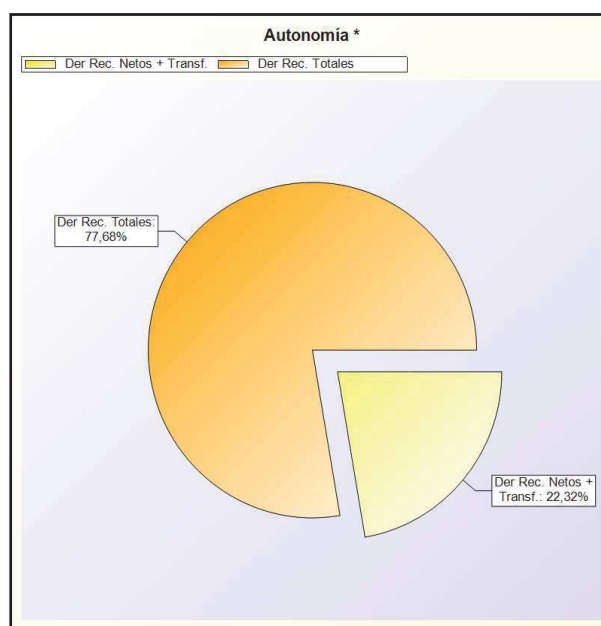
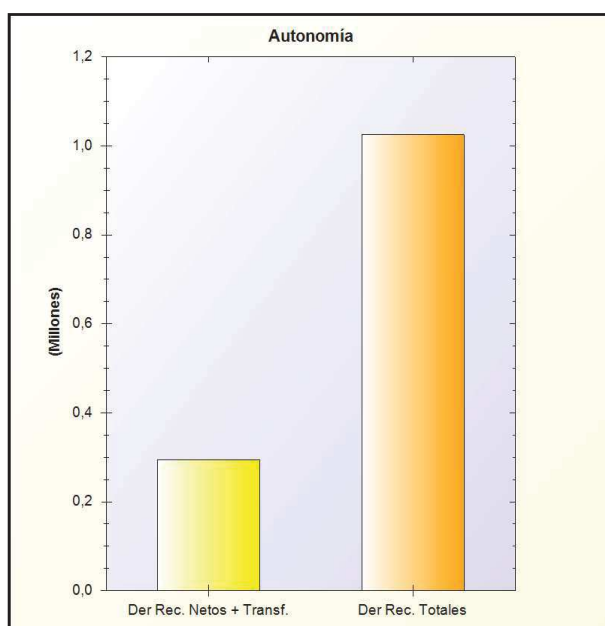
\* -> Aporte relativo de cada detalle al valor total del indicador

## T) AUTONOMÍA

**AUTONOMÍA:** Muestra la proporción que representan los ingresos presupuestarios realizados en el ejercicio (excepto los derivados de subvenciones y de pasivos financieros) en relación con la totalidad de los ingresos presupuestarios realizados en el mismo

**FÓRMULA:** Derechos reconocidos netos (Capítulos 1 a 3, 5, 6 y 8 + transferencias recibidas) / Total derechos reconocidos netos

Derechos Rec. Netos + Transf.	Derechos Rec. Totales	Porcentaje
294.659,89	1.025.462,06	28,73 %



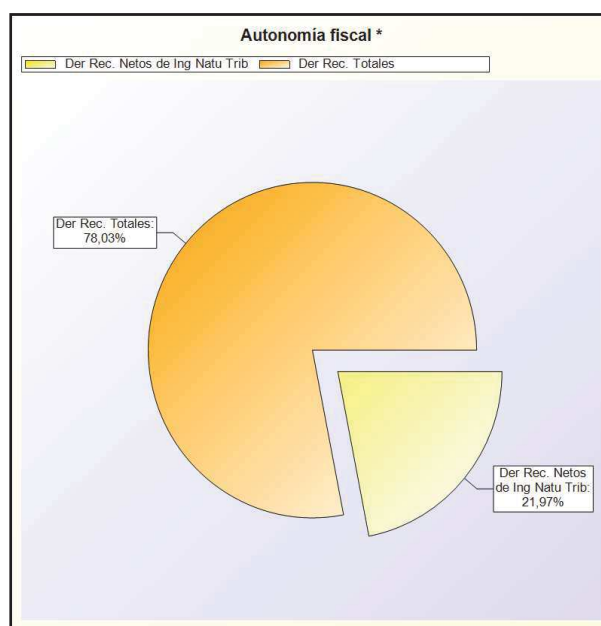
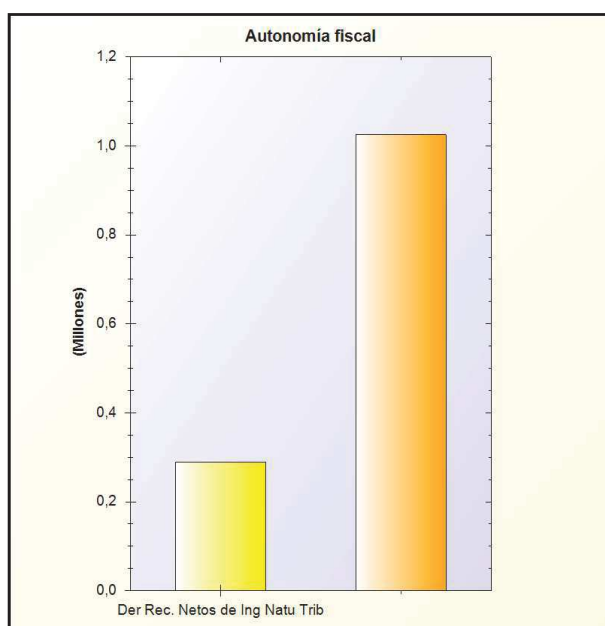
\* -> Aporte relativo de cada detalle al valor total del indicador

## U) AUTONOMÍA FISCAL

**AUTONOMÍA FISCAL:** Refleja la proporción que representan los ingresos presupuestarios de naturaleza tributaria realizados en el ejercicio en relación con la totalidad de los ingresos presupuestarios realizados en el mismo

**FÓRMULA:** Derechos reconocidos netos (de ingresos de naturaleza tributaria) / Total derechos reconocidos netos

Derechos Rec. Netos + Transf.	Derechos Rec. Totales	Porcentaje
288.649,69	1.025.462,06	28,15 %



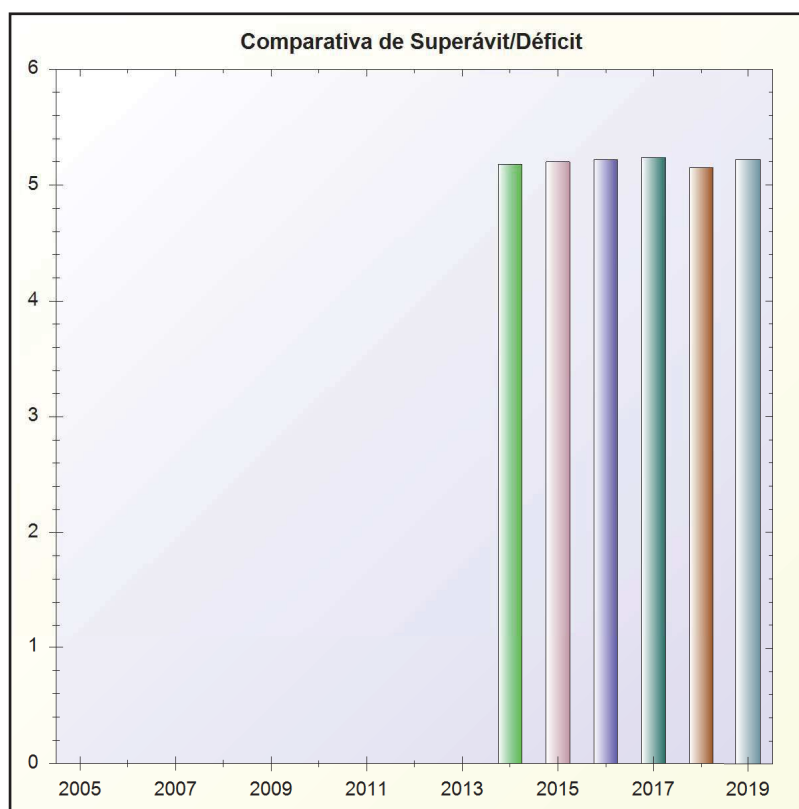
\* -> Aporte relativo de cada detalle al valor total del indicador

## V) SUPERÁVIT (O DÉFICIT) POR HABITANTE

SUPERÁVIT (O DÉFICIT) POR HABITANTE en las entidades territoriales y sus organismos autónomos

FÓRMULA: Resultado presupuestario ajustado / Número de habitantes

Resultado Presupuestario Ajustado	Habitantes	Superávit
88.582,48	16979	5,22 €

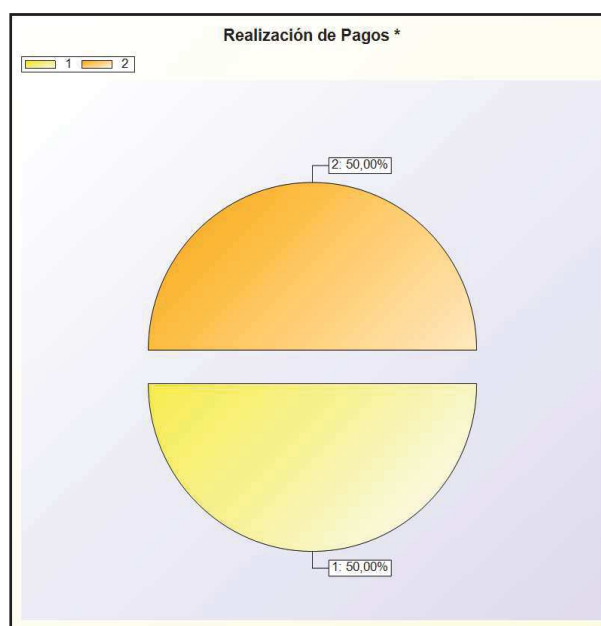
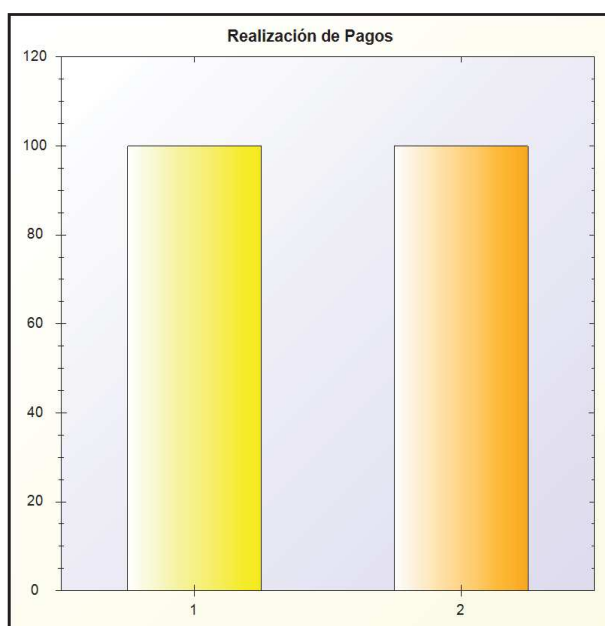


## W) REALIZACIÓN DE PAGOS

REALIZACIÓN DE PAGOS: Pone de manifiesto la proporción de pagos que se han efectuado en el ejercicio de las obligaciones pendientes de pago de presupuestos ya cerrados

FÓRMULA: Pagos / Saldo inicial de obligaciones (+/- modificaciones y anulaciones)

Capítulo	Pagos	Saldo Inicial de	Porcentaje
1 - GASTOS DE PERSONAL.	1.595,93	1.595,93	100,00 %
2 - GASTOS CORRIENTES EN BIENES Y SERVICIOS	65.901,54	65.901,54	100,00 %
TOTAL	67.497,47	67.497,47	100,00 %



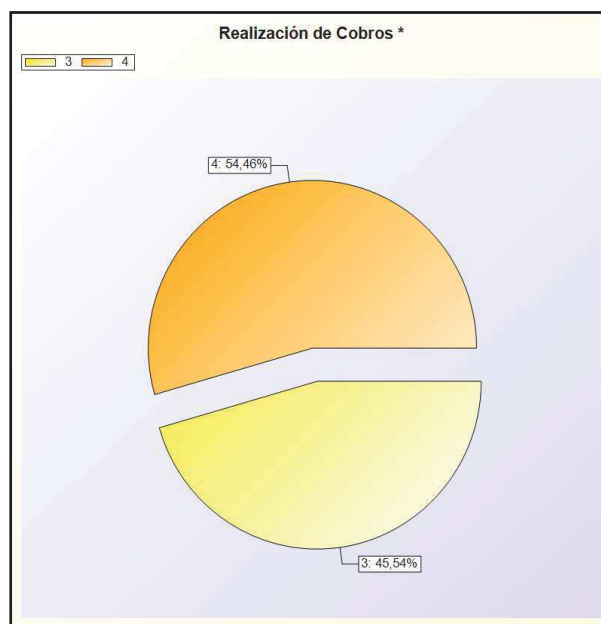
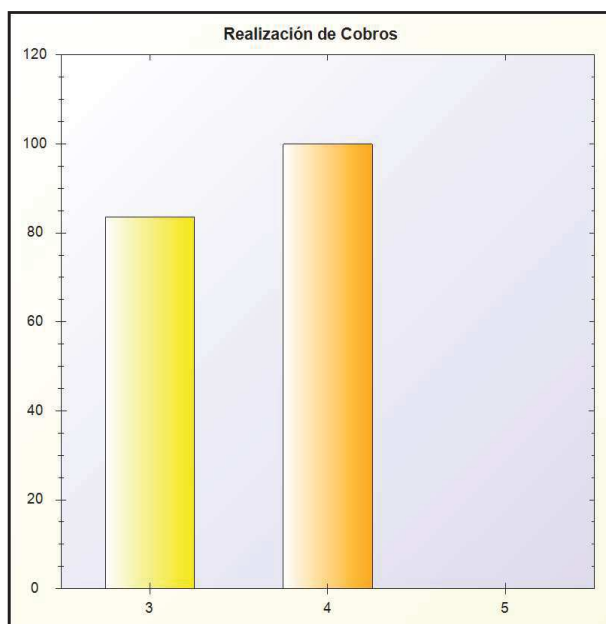
\* -> Aporte relativo de cada detalle al valor total del indicador

## X) REALIZACIÓN DE COBROS

REALIZACIÓN DE COBROS: Pone de manifiesto la proporción de cobros que se han efectuado en el ejercicio relativos a derechos pendientes de cobro de presupuestos ya cerrados

FÓRMULA: Cobros / Saldo inicial de derechos (+/- modificaciones y anulaciones)

Capítulo	Cobros	Saldo Inicial de	Porcentaje
3 - Tasas, precios públicos y otros ingresos	7.418,62	8.872,11	83,62 %
4 - Transferencias corrientes	4.507,73	4.507,73	100,00 %
5 - Ingresos patrimoniales	0,00	1.633,35	0 %
TOTAL	11.926,35	15.013,19	79,44 %



\* -> Aporte relativo de cada detalle al valor total del indicador



## Cuenta General del Ejercicio 2019

### *26 - INFORMACIÓN SOBRE EL COSTE DE LAS ACTIVIDADES*





## *26 - INFORMACIÓN SOBRE EL COSTE DE LAS ACTIVIDADES*

### 1. RESUMEN GENERAL DE COSTES DE LA ENTIDAD



## **26. INFORMACIÓN SOBRE EL COSTE DE LAS ACTIVIDADES**

### **26.1 RESUMEN GENERAL DE COSTES DE LA ENTIDAD**

No constan datos para este apartado.



## *26 - INFORMACIÓN SOBRE EL COSTE DE LAS ACTIVIDADES*

### 2. RESUMEN DEL COSTE POR ELEMENTOS DE LAS ACTIVIDADES



## **26. INFORMACIÓN SOBRE EL COSTE DE LAS ACTIVIDADES**

### **26.2 RESUMEN DEL COSTE POR ELEMENTOS DE LAS ACTIVIDADES**

No constan datos para este apartado.



## *26 - INFORMACIÓN SOBRE EL COSTE DE LAS ACTIVIDADES*

### 3. RESUMEN DE COSTES POR ACTIVIDAD



## **26. INFORMACIÓN SOBRE EL COSTE DE LAS ACTIVIDADES**

### **26.3 RESUMEN DE COSTES POR ACTIVIDAD**

No constan datos para este apartado.



*26 - INFORMACIÓN SOBRE EL COSTE DE LAS ACTIVIDADES*

4. RESUMEN RELACIONANDO COSTES E INGRESOS DE LAS ACTIVIDADES



## **26. INFORMACIÓN SOBRE EL COSTE DE LAS ACTIVIDADES**

### **26.4 RESUMEN RELACIONANDO COSTES E INGRESOS DE LAS ACTIVIDADES**



## Cuenta General del Ejercicio 2019

### *27 - INDICADORES DE GESTIÓN*





## 27. INDICADORES DE GESTIÓN

### 1) INDICADORES DE EFICACIA

#### A) NUM. DE ACTUACIONES REALIZADAS / NUM. DE ACTUACIONES PREVISTAS

DESCRIPCIÓN DE LA ACTIVIDAD	NUM. DE ACTUACIONES REALIZADAS (1)	NUM. DE ACTUACIONES PREVISTAS (2)	VALOR INDICADOR (1/2)

#### B) PLAZO MEDIO DE ESPERA PARA RECIBIR UN DETERMINADO SERVICIO PÚBLICO

DESCRIPCIÓN DE LA ACTIVIDAD	PLAZO MEDIO

#### C) PORCENTAJE DE POBLACIÓN CUBIERTA POR UN DETERMINADO SERVICIO PÚBLICO

DESCRIPCIÓN DE LA ACTIVIDAD	PORCENTAJE POBLACIÓN

#### D) NUM. DE ACTUACIONES EJERCICIO ACTUAL / NUM. DE ACTUACIONES EJERCICIOS ANTERIORES

DESCRIPCIÓN DE LA ACTIVIDAD	NUM. DE ACTUACIONES REALIZADAS EJERCICIO ACTUAL (1)	NUM. DE ACTUACIONES PREVISTAS EJERCICIO ACTUAL (2)	NUM. MEDIO DE ACTUACIONES REALIZADAS EJERCICIOS ANTERIORES (3)	NUM. MEDIO DE ACTUACIONES PREVISTAS EJERCICIOS ANTERIORES (4)	VALOR INDICADOR (1/2) / (3/4)

### 2) INDICADORES DE EFICIENCIA

#### A) COSTE DE ACTIVIDAD / NÚMERO DE USUARIOS

DESCRIPCIÓN DE LA ACTIVIDAD	COSTE DE LA ACTIVIDAD (1)	NÚMERO DE USUARIOS (2)	VALOR INDICADOR (1/2)

#### B) COSTE REAL DE LA ACTIVIDAD / COSTE PREVISTO DE LA ACTIVIDAD

DESCRIPCIÓN DE LA ACTIVIDAD	COSTE REAL DE LA ACTIVIDAD (1)	COSTE PREVISTO DE LA ACTIVIDAD (2)	VALOR INDICADOR (1/2)

#### C) COSTE DE LA ACTIVIDAD / NÚMERO DE UNIDADES EQUIVALENTES PRODUCIDAS

DESCRIPCIÓN DE LA ACTIVIDAD	COSTE DE LA ACTIVIDAD (1)	NÚMERO DE UNIDADES EQUIVALENTES PRODUCIDAS (2)	VALOR INDICADOR (1/2)

### 3) INDICADOR DE ECONOMÍA

DESCRIPCIÓN DE LA ACTIVIDAD	PRECIO O COSTE DE ADQUISICIÓN DEL FACTOR DE PRODUCCIÓN "X" (1)	PRECIO MEDIO DEL FACTOR DE PRODUCCIÓN "X" EN EL MERCADO (2)	VALOR INDICADOR (1/2)

### 4) INDICADOR DE MEDIOS DE PRODUCCIÓN

DESCRIPCIÓN DE LA ACTIVIDAD	COSTE DE PERSONAL (1)	NÚMERO DE PERSONAS EQUIVALENTES (2)	VALOR INDICADOR (1/2)



## Cuenta General del Ejercicio 2019

### *28 - HECHOS POSTERIORES AL CIERRE*





## **28 - HECHOS POSTERIORES AL CIERRE**

No constan datos en este apartado.



## Cuenta General del Ejercicio 2019

### *29 - ASPECTOS DERIVADOS DE LA TRANSICIÓN A LAS NUEVAS NORMAS CONTABLES*





*Aspectos derivados de la transición a las nuevas normas contables*

#### 1.Estado de conciliación



*Aspectos derivados de la transición a las nuevas normas contables*

2.Datos incluidos en la cuentas del ejercicio 2014  
1-Balance



*Aspectos derivados de la transición a las nuevas normas contables*

2.Datos incluidos en la cuentas del ejercicio 2014  
2-Cuenta de Resultado



*Aspectos derivados de la transición a las nuevas normas contables*

2.Datos incluidos en la cuentas del ejercicio 2014  
3-Remanente de Tesorería



*Aspectos derivados de la transición a las nuevas normas contables*

3.Ajustes realizados por disposición transitoria



## Cuenta General del Ejercicio 2019

### *30 - ESTADO DE CONCILIACIÓN BANCARIA*





### 30. ESTADO DE CONCILIACIÓN BANCARIA

No constan datos para este apartado.



## Cuenta General del Ejercicio 2019

### *31 - BALANCE DE COMPROBACIÓN*





### 31. BALANCE DE COMPROBACIÓN

CUENTA	DESCRIPCIÓN	SALDO INICIAL DEUDOR	SALDO INICIAL ACREEDOR	MOVIMIENTOS DEBE	MOVIMIENTOS HABER	SALDO FINAL DEUDOR	SALDO FINAL ACREEDOR
000	Presupuesto ejercicio corriente.	0,00	0,00	1.050.346,40	1.050.346,40	0,00	0,00
001	Presupuesto de gastos.Créditos iniciales.	0,00	0,00	1.042.765,93	1.042.765,93	0,00	0,00
0021	Suplementos de crédito.	0,00	0,00	7.580,47	7.580,47	0,00	0,00
0030	Créditos disponibles.	0,00	0,00	970.920,85	1.050.346,40	0,00	79.425,55
0031	Créditos retenidos para gastar.	0,00	0,00	294.216,56	314.002,97	0,00	19.786,41
004	Presupuesto de gastos.Gastos autorizados.	0,00	0,00	951.134,43	951.134,44	0,00	0,01
005	Presupuesto de gastos.Gastos comprometidos.	0,00	0,00	0,00	951.134,43	0,00	951.134,43
006	Presupuesto de ingresos.Previsiones iniciales.	0,00	0,00	1.042.765,93	1.042.765,93	0,00	0,00
007	Presupuesto de ingresos.Modificación de prevision	0,00	0,00	7.580,47	7.580,47	0,00	0,00
008	Presupuesto de ingresos.Previsiones definitivas.	0,00	0,00	1.050.346,40	0,00	1.050.346,40	0,00
100	Patrimonio.	0,00	26.923,88	0,00	0,00	0,00	26.923,88
120	Resultados de ejercicios anteriores.	0,00	968.783,82	30,50	147.333,22	0,00	1.116.086,54
129	Resultado del ejercicio.	0,00	147.333,22	147.333,22	0,00	0,00	0,00
209	Otro inmovilizado intangible.	2.505,60	0,00	0,00	0,00	2.505,60	0,00
214	Maquinaria y utillaje.	52.602,54	0,00	5.257,83	0,00	57.860,37	0,00
216	Mobiliario.	63.629,35	0,00	2.435,41	0,00	66.064,76	0,00
217	Equipos para procesos de información.	33.100,89	0,00	522,72	0,00	33.623,61	0,00
2300	Adaptación de terrenos y bienes naturales.Inmovili	2.793,17	0,00	0,00	0,00	2.793,17	0,00
4000	Operaciones de gestión.	0,00	0,00	901.818,42	936.244,09	0,00	34.425,67
4003	Otras deudas.	0,00	0,00	7.035,06	8.215,96	0,00	1.180,90
4010	Operaciones de gestión.	0,00	67.497,47	67.497,47	0,00	0,00	0,00
4131	Acreedores por operaciones pendientes de aplicar a	0,00	7.580,47	7.580,47	3.268,07	0,00	3.268,07
4180	Operaciones de gestión.	0,00	0,00	628,72	628,72	0,00	0,00
419	Otros acreedores no presupuestarios.	0,00	1.835,07	253,60	0,00	0,00	1.581,47
4300	Operaciones de gestión.	0,00	0,00	1.026.090,78	1.014.326,55	11.764,23	0,00
4310	Operaciones de gestión.	15.043,69	0,00	0,00	11.926,35	3.117,34	0,00
4339	Por devolución de ingresos.	0,00	0,00	0,00	628,72	0,00	628,72
43400	Operaciones de gestión.	0,00	0,00	0,00	30,50	0,00	30,50
437	Devolución de ingresos.	0,00	0,00	628,72	0,00	628,72	0,00
4751	Hacienda Pública, acreedor por retenciones practi	0,00	8.316,52	26.290,10	26.192,54	0,00	8.218,96
4760	Seguridad Social.	0,00	1.320,09	18.586,68	18.601,13	0,00	1.334,54
4900	Operaciones de gestión.	0,00	2.650,20	2.650,20	1.601,11	0,00	1.601,11
554	Cobros pendientes de aplicación.	0,00	0,00	212,40	212,40	0,00	0,00
555	Pagos pendientes de aplicación.	59,69	0,00	92.231,88	92.080,49	211,08	0,00
556	Movimientos internos de tesorería.	0,00	0,00	71.188,74	71.188,74	0,00	0,00
557	Formalización.	0,00	0,00	136.922,96	136.922,96	0,00	0,00
570	Caja operativa.	955,50	0,00	70.816,64	71.239,24	532,90	0,00



### 31. BALANCE DE COMPROBACIÓN

CUENTA	DESCRIPCIÓN	SALDO INICIAL DEUDOR	SALDO INICIAL ACREEDOR	MOVIMIENTOS DEBE	MOVIMIENTOS HABER	SALDO FINAL DEUDOR	SALDO FINAL ACREEDOR
571	Bancos e instituciones de crédito.Cuentas operativ	1.061.550,31	0,00	1.026.788,60	977.580,87	1.110.758,04	0,00
621	Arrendamientos y cánones.	0,00	0,00	1.040,68	0,00	1.040,68	0,00
622	Reparaciones y conservación.	0,00	0,00	67.974,59	0,00	67.974,59	0,00
627	Publicidad, propaganda y relaciones públicas.	0,00	0,00	256,97	0,00	256,97	0,00
628	Suministros.	0,00	0,00	180.708,93	0,00	180.708,93	0,00
629	Comunicaciones y otros servicios.	0,00	0,00	301.942,34	0,00	301.942,34	0,00
640	Sueldos y salarios.	0,00	0,00	264.125,72	0,00	264.125,72	0,00
642	Cotizaciones sociales a cargo del empleador.	0,00	0,00	88.152,06	0,00	88.152,06	0,00
644	Otros gastos sociales.	0,00	0,00	2.888,90	0,00	2.888,90	0,00
6511	Al resto de entidades.	0,00	0,00	24.841,50	0,00	24.841,50	0,00
6983	Pérdidas por deterioro de créditos a otras entidad	0,00	0,00	1.601,11	0,00	1.601,11	0,00
740	Tasas por prestación de servicios o realización de	0,00	0,00	509,88	84.612,85	0,00	84.102,97
742	Tasas por utilización privativa o aprovechamiento	0,00	0,00	118,84	204.665,56	0,00	204.546,72
7500	De la entidad o entidades propietarias.	0,00	0,00	0,00	717.925,37	0,00	717.925,37
7511	Del resto de entidades.	0,00	0,00	0,00	12.876,80	0,00	12.876,80
777	Otros ingresos.	0,00	0,00	0,00	6.010,20	0,00	6.010,20
7983	Reversión del deterioro de créditos a otras entida	0,00	0,00	0,00	2.650,20	0,00	2.650,20
<b>TOTAL</b>		<b>1.232.240,74</b>	<b>1.232.240,74</b>	<b>10.964.620,08</b>	<b>10.964.620,08</b>	<b>3.273.739,02</b>	<b>3.273.739,02</b>